

# SISTEMA DE TRANSPORTE PÚBLICO DE PASSAGEIROS

## Custo do Passageiro Transportado

Anexo I

Junho/2015

### Sistema Regular Convencional - Anexo I



Prefeitura Municipal de Chapecó



Auto Viação Chapecó Ltda.

- 1 Introdução
- 2 Resumo Executivo
- 3 Dados Operacionais
- 4 Insumos
- 5 Parâmetros de Cálculo I
- 6 Parâmetros de Cálculo II
- 7 Custo do Passageiro Transportado - Cálculo
- 8 Cadastro da Frota
- 9 Anexo

**PROFUZZY**  
CONSULTORIA E SISTEMAS

Soluções Inteligentes para um Mundo Globalizado





SISTEMA DE TRANSPORTE PÚBLICO DE PASSAGEIROS  
ACOMPANHAMENTO MENSAL DO CUSTO  
*Cálculo do Custo do Passageiro Transportado*

IDENTIFICAÇÃO

Cidade:	Chapecó
UF:	SC
SISTEMA:	Sistema Regular Convencional Sistema Regular Diferenciado
Operadora:	Auto Viação Chapecó Ltda.
Regime*	Concessão

\* Regime: Concessão, Permissão, Permissão Qualificada, Autorização.

Ano Base:	2014
-----------	------

PERÍODO DE REFERÊNCIA

Estudo Anterior		Estudo Atual	
Mês/Ano:	mai/15	Mês/Ano:	Junho/2015

SUMÁRIO

Planilha	Denominação
1	Introdução
2	Resumo Executivo
3	Dados Operacionais
4	Insumos
5	Parâmetros de Cálculo I
6	Parâmetros de Cálculo II
7	Custo do Passageiro Transportado - Cálculo
8	Demonstrativo de Desequilíbrio Econômico e Financeiro



SISTEMA DE TRANSPORTE PÚBLICO DE PASSAGEIROS  
ACOMPANHAMENTO MENSAL DO CUSTO  
Cálculo do Custo do Passageiro Transportado

1. INTRODUÇÃO

Mês/Ano Base:	Junho/2015
Operadora:	Auto Viação Chapecó Ltda.

CONSIDERAÇÕES GERAIS

A metodologia e os parâmetros referenciais utilizados para apuração do Custo do Passageiro transportado, segue o que determina a o Decreto N°. 19.342/09, normatizado pelo Edital de Concorrência Pública N°. 003/1990, parte integrante do Contrato de Concessão.

Os dados e informações relacionadas com a operação, gestão, controle e preço dos insumos, foram apurados neste anexo.

O presente Anexo I, em conjunto com o Anexo II e III, tem por objetivo apresentar a marcha do cálculo relacionada com a apuração do custo do passageiro transportado e a fixação do preço dos serviços públicos de transporte coletivo de passageiros, de modo a permitir a avaliação da modicidade do preço da tarifa e evidenciar o desequilíbrio econômico e financeiro dos serviços prestados pela Empresas Concessionárias.





SISTEMA DE TRANSPORTE PÚBLICO DE PASSAGEIROS  
ACOMPANHAMENTO MENSAL DO CUSTO  
Cálculo do Custo do Passageiro Transportado

2. RESUMO EXECUTIVO

Mês/Ano Base:	Junho/2015
Operadora:	Auto Viação Chapecó Ltda.

INDICADORES

Indicador	Unidade	Estudo Anterior	Estudo Atual	Variação
		Maio/2015	Junho/2015	
Demanda Transportada	pass/mês	887.359	879.727	-0,9%
Demanda Equivalente	pass/mês	711.339	708.080	-0,5%
Percurso Programado	km/mês	313.651	311.301	-0,7%
Frota Operacional	veículos	67	67	0,0%
Frota Reserva	veículos	7	7	0,0%
Frota Total	veículos	74	74	0,0%
PMM	km/veículo/mês	4.829	4.780	-1,0%
IPKe	passageiros/km	2.1987	2.2109	0,6%
Custo Variável	R\$/km	1.8810	1.8676	-0,7%
Custo Fixo	R\$/veículo/mês	25.815	27.830,15	7,8%
Despesas Administrativas	R\$/veículo/mês	4.411	5.365,94	21,6%
Custo por Quilômetro	R\$/km	7.5672	8.0626	6,5%
Custo Final por Passageiro	R\$/passageiro	3.4417	3.6467	6,0%
Tarifa Calculada	R\$/passageiro	3.4417	3.6467	6,0%

## 2. RESUMO EXECUTIVO

## CUSTOS DE OPERAÇÃO - R\$/Km

ITEM	Estudo Anterior Maio/2015	Estudo Atual Junho/2015	Varição
<b>CUSTOS VARIÁVEIS:</b>	<b>1,8810</b>	<b>1,8676</b>	<b>23,16%</b>
Combustível	1,2593	1,2443	15,43%
Lubrificantes	0,1515	0,1497	1,86%
Rodagem	0,1384	0,1384	1,72%
Peças e Acessórios	0,3318	0,3352	4,16%
<b>CUSTOS FIXOS:</b>	<b>5,5349</b>	<b>6,0338</b>	<b>74,84%</b>
<b>Capital:</b>	<b>0,9876</b>	<b>0,9976</b>	<b>12,37%</b>
<b>Depreciação:</b>	<b>0,4763</b>	<b>0,4812</b>	<b>5,97%</b>
Veiculos	0,3700	0,3737	4,64%
Validadores	0,0226	0,0228	0,28%
S.B.E	0,0226	0,0228	0,28%
Sistema Monitoramento	0,0567	0,0573	0,71%
M.I.E.	0,0044	0,0045	0,06%
<b>Remuneração:</b>	<b>0,5113</b>	<b>0,5165</b>	<b>6,41%</b>
Veiculos	0,2526	0,2552	3,16%
Validadores	0,0088	0,0089	0,11%
S.B.E	0,0088	0,0089	0,11%
Sistema Monitoramento	0,0255	0,0258	0,32%
M.I.E.	0,0177	0,0178	0,22%
Almoxarifado	0,0132	0,0134	0,17%
Terminal Central e Infraestrutura	0,0481	0,0485	0,60%
Valor de Outorga	0,1366	0,1379	1,71%
<b>Pessoal:</b>	<b>3,5383</b>	<b>3,7963</b>	<b>47,08%</b>
<b>Operação:</b>	<b>2,4808</b>	<b>2,6771</b>	<b>33,20%</b>
Motorista	1,4495	1,6720	20,74%
Cobrador	0,8279	0,8364	10,37%
Fiscal/Despachante	0,1785	0,1418	1,76%
Bilheteiro/Porteiro	0,0249	0,0270	0,33%
<b>Manutenção:</b>	<b>0,3721</b>	<b>0,4016</b>	<b>4,98%</b>
<b>Administração:</b>	<b>0,3225</b>	<b>0,3480</b>	<b>4,32%</b>
Pes.Administ.	0,3225	0,3480	4,32%
Honorário Administrativos:	0,0330	0,0333	0,41%
<b>Benefícios Sociais:</b>	<b>0,3299</b>	<b>0,3362</b>	<b>4,17%</b>
<b>Administração:</b>	<b>1,0090</b>	<b>1,2398</b>	<b>15,38%</b>
Despesas - SBA	0,0106	0,0366	0,45%
Despesas - SAC	0,0000	0,0000	0,00%
Desp. Serv. PPDLs	0,0000	0,0000	0,00%
Man. Abrigos/Term.	0,0002	0,0078	0,10%
Desp. Gerais	0,7494	0,7155	8,87%
Enc. Financeiros	0,2021	0,4239	5,26%
Outros Custos Opr.	0,0119	0,0186	0,23%
Seg. Resp. Civil	0,0360	0,0364	0,45%
Seg. Obrigatório	0,0059	0,0059	0,07%
Des. Emplacamento	0,0009	0,0009	0,01%
IPVA	0,0000	0,0000	0,00%
Receitas Complem.	-0,0080	-0,0053	-0,07%
<b>Soma</b>	<b>7,4159</b>	<b>7,9014</b>	<b>98,00%</b>
<b>Mark-Up</b>	<b>0,0000</b>	<b>0,0000</b>	
<b>Dedução da Remuneração de Capital</b>	<b>0,0000</b>	<b>0,0000</b>	
<b>Sub-Total</b>	<b>7,4159</b>	<b>7,9014</b>	<b>98,00%</b>
<b>Impostos</b>	<b>0,1513</b>	<b>0,1613</b>	<b>2,00%</b>
<b>Total</b>	<b>7,5672</b>	<b>8,0626</b>	<b>100%</b>





SISTEMA DE TRANSPORTE PÚBLICO DE PASSAGEIROS  
 ACOMPANHAMENTO MENSAL DO CUSTO  
 Cálculo do Custo do Passageiro Transportado

3. DADOS OPERACIONAIS

Mês/Ano Base:	Junho/2015
Operadora:	Auto Viação Chapecó Ltda.

INFORMAÇÕES BÁSICAS

1. CUSTO DO PASSAGEIRO TRANSPORTADO

1.1 Custo do Passageiro Transportado	3,65
1.2 Tarifa Única	2,20

2. PREÇO DAS PASSAGENS VIGENTES

2.1 Passagem Antecipada	2,47
2.2 Passagem Embarcada	2,70
2.3 Estudantes	3,20
2.4 Vale-Transporte	2,47

3. PASSAGEIROS TRANSPORTADOS - DEMANDA MÉDIA MENSAL

3.1 Passageiros Transportados	879.727
3.1.1 Passageiros Pagantes	771.801
3.1.1.1 Passageiros Pagantes - Antecipado	73.400
3.1.1.2 Passageiros Pagantes - Embarcado	187.520
3.1.1.3 Passageiros Estudantes	146.365
3.1.1.4 Passageiros Vale-Transporte	364.516
3.1.2 Gratuidades	107.926
3.1.3 Passageiros Transportados Equivalentes	708.080
3.1.4 Taxa de Equivalência	80,49%

Descontos	0%
	-9%
	55%
	0%
	100%

3. DADOS OPERACIONAIS

4. PERCURSO TOTAL - MÉDIA MENSAL

4.1 Percurso Total

320.264

4.2 Percurso Operacional Programado

311.301

4.3 Percurso Ocioso

8.963

5. DISTRIBUIÇÃO DA FROTA

5.1 Distribuição Etária da Frota

	Idade da Frota		Micro	Leve Convencional	Pesado	Articulado Especial	Total de Veículos	Total de Anos
	Anos	Faixa etária						
2015	0	0 a 1	0	0	20	0	20	0
2014	1	1 a 2	0	0	1	0	1	1
2013	2	2 a 3	0	14	2	0	16	32
2012	3	3 a 4	0	0	1	0	1	3
2011	4	4 a 5	0	0	14	0	14	56
2010	5	5 a 6	0	0	0	0	0	0
2009	6	6 a 7	1	0	15	1	17	102
2008	7	7 a 8	0	0	5	0	5	35
2007	8	8 a 9	0	0	0	0	0	0
2006	9	9 a 10	0	0	0	0	0	0
2005	10	10 a 11	0	0	0	0	0	0
2004	11	11 a 12	0	0	0	0	0	0
2003	12	12 a 13	0	0	0	0	0	0
2002	13	13 a 14	0	0	0	0	0	0
2001	14	14 a 15	0	0	0	0	0	0
2000	15	15 a 16	0	0	0	0	0	0
		<b>Total</b>	<b>1</b>	<b>14</b>	<b>58</b>	<b>1</b>		<b>229</b>

3.5.2 Idade Média da Frota

anos

3.5.3 Composição da Frota

3.5.3.1 Distribuição por Categoria

Categorias  
 I - Micro  
 II - Leve/Convencional  
 III - Pesado  
 IV - Articulado  
 Soma

Veículos
1
14
58
1
<b>74</b>

3.5.3.2 Distribuição por Aplicação

Categoria	Frota		
	Operacional	Res.Técnica	Total
I - Micro	1		1
II - Leve/Convencional	14		14
III - Pesado	51	7	58
IV - Articulado	1		1
Soma	67	7	74





SISTEMA DE TRANSPORTE PÚBLICO DE PASSAGEIROS  
 ACOMPANHAMENTO MENSAL DO CUSTO  
 Cálculo do Custo do Passageiro Transportado

4. INSUMOS

Mês/Ano Base: Junho/2015  
 Operadora: Auto Viação Chapecó Ltda.

4.1 PREÇO DE INSUMOS

1 COMBUSTÍVEL

1.1 Óleo Diesel

2,2950 R\$ Litro

2 MATERIAL RODANTE

2.1 Pneus

2.1.1 Quantidades

Categorias	1000 X 20	1100 X 20	1100X 22	11 R X 22,5	215/75 X 17,5	275/80 X 22,5	Quantidade
I - Micro					6		6
II - Leve/Conv.						90	90
III - Pesado						312	312
IV - Articulado						10	10
Soma	0	0	0	0	6	412	418

2.1.2 Preço

Categorias	1000 X 20	1100 X 20	1100X 22	11 R X 22,5	215/75 X 17,5	275/80 X 22,5	Preço Médio
I - Micro					738,00		738,00
II - Leve/Conv.						1.475,00	1.475,00
III - Pesado						1.419,00	1.419,00
IV - Articulado						1.419,00	1.419,00
Soma	0,00	0,00	0,00	0,00	738,00	4.313,00	5.051,00

2.2 Câmara de Ar

2.2.1 Quantidades

Categorias	1000 X 20	1100 X 20	1100X 22	11 R X 22,5	215/75 X 17,5	275/80 X 22,5	Quantidade
I - Micro							0
II - Leve/Conv.							0
III - Pesado							0
IV - Articulado							0
Soma	0	0	0	0	0	0	0

2.2.2 Preço

Categorias	1000 X 20	1100 X 20	1100X 22	11 R X 22,5	215/75 X 17,5	275/80 X 22,5	Preço Médio
I - Micro							0,00
II - Leve/Conv.							0,00
III - Pesado							0,00
IV - Articulado							0,00
Soma	0,00	0,00	0,00	0,00	0,00	0,00	0,00

2.3 Protetor

2.3.1 Quantidades

Categorias	1000 X 20	1100 X 20	1100X 22	11 R X 22,5	215/75 X 17,5	275/80 X 22,5	Quantidade
I - Micro							0
II - Leve/Conv.							0
III - Pesado							0
IV - Articulado							0
Soma	0	0	0	0	0	0	0



4. INSUMOS

2.3.2 Preço

Categorias	1000 X 20	1100 X 20	1100X 22	11 R X 22,5	215/75 X 17,5	275/80 X 22,5	Preço Médio
I - Micro							0,00
II - Leve/Conv.							0,00
III - Pesado							0,00
IV - Articulado							0,00
Soma	0,00	0,00	0,00	0,00	0,00	0,00	0,00

2.4 Recapagem

2.4.1 Quantidades

Categorias	1000 X 20	1100 X 20	1100X 22	11 R X 22,5	215/75 X 17,5	275/80 X 22,5	Quantidade
I - Micro					15		15
II - Leve/Conv.						180	180
III - Pesado						825	825
IV - Articulado						25	25
Soma	0	0	0	0	15	1.030	1.045

2.4.2 Preço

Categorias	1000 X 20	1100 X 20	1100X 22	11 R X 22,5	215/75 X 17,5	275/80 X 22,5	Preço Médio
I - Micro					230,00		230,00
II - Leve/Conv.						385,00	385,00
III - Pesado						396,00	396,00
IV - Articulado						396,00	396,00
Soma	0,00	0,00	0,00	0,00	230,00	1.177,00	1.407,00

2.5 Rodagem - Preço Médio

Categorias	Pneu	Câmara	Protetor	Recapagem	Preço	Veículo
I - Micro	738,00	0,00	0,00	230,00	568,00	1
II - Leve/Conv.	1.475,00	0,00	0,00	385,00	1.860,00	14
III - Pesado	1.419,00	0,00	0,00	396,00	1.815,00	58
IV - Articulado	1.419,00	0,00	0,00	396,00	1.815,00	1
Soma (Preço Médio)	1.420,39	0,00	0,00	391,66	1.812,07	74

3. FROTA

3.1 Chassis

3.1.1 Categoria I - Micro

Fabricante & Modelo	Qtd.	Preço
Mercedes Benz 915 E CD	1	170.701,89
Preço Médio	1	107.701,89

3.1.2 Categoria II - Leve / Convencional

Fabricante & Modelo	Qtd.	Preço
Volkswagen 35 150 E OD EURO V	14	144.500,00
Preço Médio	14	144.500,00



## 3.1.3 Categoria III - Pesado

Fabricante & Modelo		Qtd.	Preço
Volkswagen - Partron	17.230 E.OO.	29	131.000,00
Volkswagen - Alenquado	17.230 E.OO.	5	131.000,00
Volkswagen - Partron	17.230 E.OO. EURO	4	153.500,00
Volkswagen - Partron	17.230 E.OO. EURO	20	250.000,00
Preço Médio		58	186.375,00

## 3.1.4 Categoria IV - Articulado / Especial

Fabricante & Modelo		Qtd.	Preço
Volkswagen	17.230 E.OO.	1	156.000,00
Preço Médio		1	156.000,00

## 3.2 Carroceria

## 3.2.1 Categoria I - Microônibus

Fabricante & Modelo		Qtd.	Preço
Descrição			
COMIL MERCEDES		1	170.701,89
Preço Médio		1	170.701,89

## 3.2.2 Categoria II - Leve / Convencional

Fabricante & Modelo		Qtd.	Preço
Descrição			
Mascarello Gran Via		14	100.000,00
Preço Médio		14	100.000,00

## 3.2.3 Categoria III - Pesado

Fabricante & Modelo		Qtd.	Preço
Descrição			
Comil - Svelto		54	100.364,11
Mascarello Gran Via		4	100.364,11
Preço Médio		58	100.364,11



## 3.2.4 Categoria IV - Articulado / Especial

Fabricante & Modelo		Qtd.	Preço
Descrição			
Cornil Doppio		1	162.564,11
Preço Médio		1	162.564,11

## 3.3 Preço Médio por Categoria

Categoria	Veículo	Preço		
		Chassi	Carroceria	Total
I	Micro	170.701,89	170.701,89	341.403,78
II	Leve/Conv.	72.250,00	50.000,00	122.250,00
III	Pesado	138.500,00	66.905,41	205.405,41
IV	Art./Especial	156.000,00	162.564,11	318.564,11

## 3.4 Composição da Frota

Categoria	Veículo	Frota		
		Operante	Reserva	Total
I	Micro	1	0	1
II	Leve/Conv.	14	0	14
III	Pesado	51	7	58
IV	Art./Especial	1	0	1

Frota Total 74

## 3.5 Veículo Padrão

## 3.5.1 Veículo Padrão - Preço Médio Ponderado

Categoria	Veículo	Preço	Qtd
I	Micro	341.403,78	1
II	Leve/Conv.	122.250,00	14
III	Pesado	205.409,41	58
IV	Art./Especial	318.564,11	1

Frota Total 74

Preço Médio 193.083,43

## 3.5.2 Veículo Padrão - Preço Médio Menos Rodagem

Categoria	Veículo	Preço do Veículo	Preço da Rodagem	Preço do Veículo Menos Rodagem	Qtd
I	Micro	341.403,78	5.808,00	335.595,78	1
II	Leve/Conv.	122.250,00	11.160,00	111.090,00	14
III	Pesado	205.409,41	10.890,00	194.519,41	58
IV	Art./Especial	318.564,11	18.150,00	300.414,11	1

Frota Total 74

Preço Médio 192.072,91



4. INSUMOS

4. CUSTO DE PESSOAL

4.1. Pessoal Operacional

4.1.1 Motorista

Salário Médio Ponderado	Disc. Coletivo	Enc. Sociais
1.806,65	0,00%	57,82%

4.1.2 Cobrador

904,72	0,00%	57,82%
--------	-------	--------

4.1.3 Fiscal/Despachante

1.226,96	0,00%	57,82%
----------	-------	--------

4.1.4 Bilheteiro/Forteiro

1.021,79	0,00%	57,82%
----------	-------	--------

4.1.5 Manutenção

1.172,98	0,00%	57,82%
----------	-------	--------

4.2. Pessoal Administrativo

4.2.1 Mão-de-Obra Administrativa

4.850,61
----------

4.2.2 Mão-de-Obra-Gerencial

1.315,57
----------

4.3. Benefícios Sociais

4.3.1 Benefícios Sociais

3.530,04
----------

4.3.2 Equipamentos de Proteção Individual (EPI)

107.400,35
------------

107.256,85
------------

628,50
--------

4.4. Honorários Administração

10.080,60
-----------

5. DESPESAS ADMINISTRATIVAS MENSAIS - COMPOSIÇÃO PARA REMUNERATÓRIA

5.1. Serviços de Bilheteagem Eletrônica - SBE

11.737,44
-----------

5.1.1. Serviços de Bilheteagem Eletrônica - SBE

10.640,64
-----------

5.1.2. Cartões do SBE

1.077,00
----------

5.2. Serviços de Atendimento ao Passageiro - SAP

0,00
------

5.3. Serviço Especial de Atendimento a Pessoa Portadora de Dificuldade de Locomoção Severa

0,00
------

5.4. Serviço de Manutenção de Abrigos e Terminais

2.531,53
----------

5.5. Despesas Administrativas - Gerais

229.159,83
------------

5.5.1. Veículo de Apoio

0,00
------

5.5.2. Treinamento

1.511,14
----------

5.5.3. Atualização Tecnológica

23.453,00
-----------

5.5.4. Assessoria Técnica

11.185,80
-----------

5.5.5. Manutenção e Segurança

31.735,00
-----------

5.5.6. Serviço de Utilidade Pública

0,00
------

5.5.7. Representação Viagens e Estadas

1.127,58
----------

5.5.8. Material de Consumo

8.622,05
----------

5.5.9. Serviços de Terceiros da Manutenção

37.977,14
-----------

5.5.10. Outras Despesas Administrativas

135.760,08
------------

5.6. Encargos Financeiros

11.532,11
-----------

5.6.1. Juros Pagos

897,41
--------

5.6.2. Despesas Bancárias

0,00
------

5.6.3. Seguro Garantia



4. INSUMOS

4.7 Outros Custos Operacionais

5.7.1 Higienização e Limpeza de Veículos



5.7.2 Vistoria do Poder Concedente

5.8 GRIS - Gerenciamento de Riscos



5.8.2 Despesa Anual com o Seguro Obrigatório por Veículo

5.8.3 Despesa Anual com Emplacamento

5.8.4 Despesa Anual com o IPVA Por Veículo

5.396,94

5.500,34  
7.339,00  
0,00

13.857,68

2.550,00  
1.561,67

22.849,83  
1.990,15

3.500,00  
201,67

0,00  
0,00

6. BILHETAGEM ELETRÔNICA

6.1 Investimento Inicial

Frota

1.097.391,80

6.1.1 Auto Viação Chapecó Ltda.

74

1.097.391,80

6.2 Kit Validador

Preço

Quantidade

Total

6.3 Validadores (kit fixo e embarcado)

548.695,90

74

7.410,81

6.3.1 Embarcado (por veículo)

548.695,90

74

7.410,81

6.3.2 Fixo (por ponto de venda)

0,00

6.4 Sistema de Bilhetagem Eletrônica

548.695,90

74

7.410,81

7. INVESTIMENTO EM SISTEMA DE MONITORAMENTO - EM TEMPO REAL

825.478,50

7.1 Auto Viação Chapecó Ltda.

825.478,50

7.2.1 Kit de Monitoramento

Preço  
825.478,50

Quantidade  
74

11.185,00

8. INVESTIMENTOS NO TERMINAL CENTRAL

Investimentos imobilizados pela construção do Novo Terminal

1.407.579,43

8.1 Auto Viação Chapecó Ltda.

1.407.579,43

9. OUTORGA PELA PRORROGAÇÃO DA CONCESSÃO

Outorga pelo valor da Concessão - Item 2.6, cláusula 2ª - 1ª Termo Aditivo ao Contrato de Concessão

4.000.000,00

9.1.1 Auto Viação Chapecó Ltda.

4.000.000,00

10. RECEITAS COMPLEMENTARES

1.850,00

7.2 Receita Mensal com Publicidade

1.850,00





SISTEMA DE TRANSPORTE PÚBLICO DE PASSAGEIROS  
 ACOMPANHAMENTO MENSAL DO CUSTO  
 Cálculo do Custo do Passageiro Transportado

5. PARÂMETROS DE CÁLCULO I

Mês/Ano Base	Junho/2015
Operadora:	Auto Viação Chapecó Ltda.

1. CLASSIFICAÇÃO DA FROTA

CLASSIFICAÇÃO DA FROTA		
Veículo	Potência do Motor	Categoria
Micro-Ônibus	Até 150 HP	I
Leve	Até 200 HP	II
Convencional	Até 240 HP	III
Convencional Alongado	Até 240 HP	IV
Pesado/Padron	A partir de 200 HP	V
Articulado/Especial	A partir de 200 HP	VI

1.1 Coeficientes

1.1.1 Coeficiente de Frota Reserva 9,46% da frota total

1.2 Coeficientes

1.2.1 Coeficiente de Quilometragem Improdutiva 2,88% da quilometragem total

2. IDADE PARA EFEITO DE REMUNERAÇÃO E DEPRECIÇÃO

2.1 Idade dos Equipamentos de Informática e Bilhetagem Eletrônica para efeito de Depreciação e Remuneração

REMUNERAÇÃO E DEPRECIÇÃO - INFORMÁTICA E BILHETAGEM ELETRÔNICA				
Bilhetagem	Depreciação	Valor Residual	Taxa Anual	Vida Útil
Kit Embarcado	5 anos	0%	12%	5 anos
Kit Fixo	5 anos	0%	12%	5 anos
Equip. Informática	5 anos	0%	12%	5 anos

Método de COLE

2.2 Idade da Frota para efeito de Remuneração

REMUNERAÇÃO DA FROTA			
Classificação	Vida Útil	Valor Residual	Taxa Anual
Micro-Ônibus	10 anos	10%	12%
Leve	10 anos	10%	12%
Convencional	10 anos	10%	12%
Convencional Alongado	10 anos	10%	12%
Pesado/Padron	12 anos	10%	12%
Articulado/Especial	15 anos	10%	12%

Obs: O Fator de Remuneração depende da Faixa Etária do Veículo deduzida a parcela já depreciada.

2.3 Coeficientes de Remuneração do Capital Imobilizado em Veículos e Kit de Bilhetagem Eletrônica

	Microônibus	Leve	Pesado	Articulado	Kit Validador
0 a 1 ano	0,1200	0,1200	0,1200	0,1200	0,1200
1 a 2 anos	0,0987	0,0987	0,1015	0,1004	0,0752
2 a 3 anos	0,0800	0,0800	0,0848	0,0827	0,0624
3 a 4 anos	0,0640	0,0640	0,0699	0,0670	0,0432
4 a 5 anos	0,0507	0,0507	0,0569	0,0532	0,0304
5 a 6 anos	0,0400	0,0400	0,0458	0,0415	0,0240
6 a 7 anos	0,0320	0,0320	0,0365	0,0316	0,0240
7 a 8 anos	0,0267	0,0267	0,0291	0,0298	0,0240
8 a 9 anos	0,0240	0,0240	0,0236	0,0179	0,0240
9 a 10 anos	0,0240	0,0240	0,0199	0,0140	0,0240
10 a 11 anos	0,0240	0,0240	0,0180	0,0120	0,0240
11 a 12 anos	0,0240	0,0240	0,0180	0,0120	0,0240
12 a 13 anos	0,0240	0,0240	0,0180	0,0120	0,0240
13 a 14 anos	0,0240	0,0240	0,0180	0,0120	0,0240
14 a 15 anos	0,0240	0,0240	0,0180	0,0120	0,0240
+ de 15 anos	0,0240	0,0240	0,0180	0,0120	0,0240




**SISTEMA DE TRANSPORTE PÚBLICO DE PASSAGEIROS**  
**ACOMPANHAMENTO MENSAL DO CUSTO**  
*Cálculo do Custo do Passageiro Transportado*

**7. CUSTO DO PASSAGEIRO TRANSPORTADO**

Mês/Ano Base: Junho/2015  
 Operadora: Auro Viação Chapecó Ltda.

**CÁLCULO - ANEXO I - DECRETO Nº 19.342/09/09**

**1. INSUMOS BÁSICOS**

1.1 PREÇO DE UM LITRO DE COMBUSTÍVEL			2,054
1.2 DESPESAS COM PESSOAL OPERACIONAL	<b>Salário Médio Ponderado</b>	<b>Disc. Coletivo</b>	<b>Salário Corrigido</b>
1.2.1 Motorista	1.808,65	0,00%	1.808,65
1.2.2 Cobrador	904,72	0,00%	904,72
1.2.3 Fiscal/Despachante	1.226,96	0,00%	1.226,96
1.2.4 Bilheteiro/Porteiro	1.021,78	0,00%	1.021,78
1.2.5 Manutenção	1.172,98	0,00%	1.172,98
1.3 DESPESAS COM PESSOAL ADMINISTRATIVO			4.854,61
1.4.1 Mão-de-Obra Administrativa			1.115,37
1.4.2 Mão-de-Obra Gerencial			3.539,94
1.4 BENEFÍCIO SOCIAIS			107.680,35
1.5 HONORÁRIOS ADMINISTRATIVOS			10.680,64
1.6 DESPESAS COM O SBE			11.717,44
1.7 DESPESAS COM O SAC			0,00
1.8 DESPESAS COM O SERVIÇO DE TRANSPORTE DE PPNS			0,00
1.9 DESPESAS COM MANUTENÇÃO DE ABRIGOS E TERMINAIS			2.501,53
1.10 DESPESAS ADMINISTRATIVAS - GERAIS			229.133,83
1.11 DESPESAS COM ENCARGOS FINANCEIROS			135.760,06
1.12 DESPESA COM OUTROS CUSTOS OPERACIONAIS			5.958,94
1.13 DESPESA ANUAL COM GERENCIAMENTO DE RISCOS			166.289,80
1.13.1 Seguro de Responsabilidade Civil			139.940,00
1.13.2 Seguro Obrigatório			22.849,80
1.13.3 Emplacamento			3.500,00
1.13.4 IPVA			0,00
1.14 INVESTIMENTO COM A BILHETAGEM ELETRÔNICA POR VEÍCULO			14.829,62
1.14.1 Validadores (kit fixo e embarcado)			7.414,81
1.14.2 Sistema de Bilhetagem Eletrônica			7.414,81
1.15 INVESTIMENTO EM SISTEMA DE MONITORAMENTO			11.155,11



7. CUSTO DO PASSAGEIRO TRANSPORTADO

1.16 INVESTIMENTOS NO TERMINAL CENTRAL E INFRAESTRUTURA		1.407.579,43
1.16.1 Auto Viação Chapecó Ltda.		1.407.579,43
1.17 Outorga pelo valor da Concessão - Item 2.6, cláusula 2ª - 1º Termo Aditivo ao Contrato de Concessão		4.000.000,00
1.17.1 Auto Viação Chapecó Ltda.		4.000.000,00
1.18 RECEITAS COMPLEMENTARES		1.350,00
<b>2. PREÇO DA RODAGEM</b>		
<b>2.1 PREÇO PONDERADO DE UM PNEU NOVO</b>		
2.1.1 Microônibus		738,00
2.1.2 Ônibus Leve		1.475,00
2.1.3 Ônibus Pesado		1.419,00
2.1.4 Ônibus Articulado		1.419,00
<b>2.2 PREÇO PONDERADO DE UMA RECAPAGEM</b>		
2.2.1 Microônibus		230,00
2.2.2 Ônibus Leve		385,00
2.2.3 Ônibus Pesado		396,00
2.2.4 Ônibus Articulado		396,00
<b>2.3 PREÇO PONDERADO DE UMA CÂMARA</b>		
2.3.1 Microônibus		0,00
2.3.2 Ônibus Leve		0,00
2.3.3 Ônibus Pesado		0,00
2.3.4 Ônibus Articulado		0,00
<b>2.4 PREÇO PONDERADO DE UM PROTETOR</b>		
2.4.1 Microônibus		0,00
2.4.2 Ônibus Leve		0,00
2.4.3 Ônibus Pesado		10,00
2.4.4 Ônibus Articulado		0,00
<b>2.5 PREÇO PONDERADO DA RODAGEM - Para cálculo dos custos fixos</b>		
2.5.1 Microônibus	(6 pneus)	4.228,00
2.5.2 Ônibus Leve	(6 pneus)	8.350,00
2.5.3 Ônibus Pesado	(6 pneus)	8.514,00
2.5.4 Ônibus Articulado	(10 pneus)	24.390,00



7. CUSTO DO PASSAGEIRO TRANSPORTADO

2.6 PREÇO PONDERADO DA RODAGEM - Para cálculo dos custos variáveis

2.6.1 Microônibus	(6 pneus)	7.878,00
2.6.2 Ônibus Leve	(6 pneus)	14.625,00
2.6.3 Ônibus Pesado	(6 pneus)	14.654,00
2.6.4 Ônibus Articulado	(10 pneus)	24.090,00

3. PREÇO DO VEÍCULO-PADRÃO

3.1 PREÇO PONDERADO DO VEÍCULO-PADRÃO COMPLETO

3.1.1 Microônibus	341.603,78
3.1.2 Ônibus Leve	322.250,00
3.1.3 Ônibus Pesado	205.609,43
3.1.4 Ônibus Articulado	318.264,10

3.2 PREÇO PONDERADO DA RODAGEM (para o cálculo dos custos fixos)

3.2.1 Microônibus	4.428,00
3.2.2 Ônibus Leve	8.850,00
3.2.3 Ônibus Pesado	8.514,00
3.2.4 Ônibus Articulado	14.190,00

3.3 PREÇO PONDERADO DO VEÍCULO-PADRÃO MENOS A RODAGEM

3.3.1 Microônibus	336.975,78
3.3.2 Ônibus Leve	113.400,00
3.3.3 Ônibus Pesado	196.895,43
3.3.4 Ônibus Articulado	304.574,10

3.4 PREÇO DO VEÍCULO-PADRÃO COMPLETO

193.743,43

3.5 PREÇO DO VEÍCULO-PADRÃO MENOS A RODAGEM

182.072,93

4. DADOS OPERACIONAIS

4.1 QUANTIDADE DE PASSAGEIROS EQUIVALENTES MENSAIS

708.080



## 4.2 FROTA

## 4.2.1 Distribuição Etária da Frota

Idade (anos)	Microônibus	Ônibus Leve	Ônibus Pesado	Ônibus Articulado
0 a 1	0	0	0	0
1 a 2	0	0	1	0
2 a 3	0	14	2	0
3 a 4	0	0	1	0
4 a 5	0	0	14	0
5 a 6	0	0	0	0
6 a 7	1	0	15	1
7 a 8	0	0	5	0
8 a 9	0	0	0	0
9 a 10	0	0	0	0
10 a 11	0	0	0	0
11 a 12	0	0	0	0
12 a 13	0	0	0	0
13 a 14	0	0	0	0
14 a 15	0	0	0	0
+ de 15	0	0	0	0
<b>Total</b>	<b>1</b>	<b>14</b>	<b>58</b>	<b>1</b>

4.2.2 Frota Total

74 1

4.2.3 Frota Reserva

$$\frac{\text{Frota Total}}{1} \times \frac{\text{Coeficiente de Frota de Reserva}}{0,095} = 7 \quad 2$$

4.2.4 Frota Operante

67 3

## 4.3 QUILOMETRAGEM MENSAL PERCORRIDA

4.3.1 Quilometragem Produtiva

311.301 4

4.3.2 Quilometragem Improdutiva

$$\frac{\text{Quilometragem Produtiva}}{4} \times \frac{\text{Coeficiente de Quilometragem Improdutiva}}{0,029} = 6.303 \quad 5$$

4.3.3 Quilometragem Total

320.264 6

## 4.4 PERCURSO MÉDIO MENSAL (PMM)

$$\frac{\text{Percurso Médio Mensal (km/veículo.mês)}}{\text{PMM}} = \frac{\text{Quilometragem Percorrida (km/mês)}}{6} + \frac{\text{Frota Operante (veículos)}}{3} = 4,789 \quad 7$$

## 4.5 ÍNDICE DE PASSAGEIROS EQUIVALENTES POR QUILOMETRO (IPKeq)

$$\frac{\text{IPKeq (pass/km)}}{\text{IPKeq}} = \frac{\text{Passageiros Equivalentes (pass./mês)}}{0} + \frac{\text{Quilometragem Percorrida (km/mês)}}{6} = 2,119 \quad 8$$





## 5.3 RODAGEM

## 5.3.1 Custo da Rodagem por Quilômetro

	Preço Ponderado da Rodagem (R\$/conjunto)		Vida Útil (km/conjunto)		Custo por Quilômetro (R\$/km)	
Microônibus	7.878,00 0	+	105.000	=	0,0750	20
Ônibus Leve	14.625,00 0	+	105.000	=	0,1393	21
Ônibus Pesado	14.454,00 0	+	105.000	=	0,1377	22
Ônibus Articulado	24.090,00 0	+	105.000	=	0,2294	23

## 5.3.2 Ponderação do Custo da Rodagem por Quilômetro

	Custo por Quilômetro (R\$/km)		Frota (veículos)		Produto	
Microônibus	0,0750 20	x	1 0	=	0,0750	24
Ônibus Leve	0,1393 21	x	14 0	=	1,9500	25
Ônibus Pesado	0,1377 22	x	58 0	=	7,9841	26
Ônibus Articulado	0,2294 23	x	1 0	=	0,2294	27
Soma					10,2386	28

## 5.3.3 Custo Ponderado da Rodagem por Quilômetro

			Frota Total (veículos)		Custo por Quilômetro (R\$/km)	
Soma	10,2386 28	+	74 1	=	0,1386	29

## 5.4 PEÇAS E ACESSÓRIOS

## 5.4.1 Custo de Peças e Acessórios por Quilômetro

	Preço do Veículo Completo (R\$/veículo)		Índice de Consumo		Custo por Quilômetro (R\$/km)	
Microônibus	341.403,78 0	x	0,0083	+		
	PMM (km/veículo) - PMM Meta		4,780 7	=	0,5528	30
Ônibus Leve	122.250,00 0	x	0,0083	+		
	PMM (km/veículo) - PMM Meta		4,780 7	=	0,2123	31

7. CUSTO DO PASSAGEIRO TRANSPORTADO

Ônibus Pesado	205,409,41	x	0,0083	+		
	0					
PMM (km/veículo) - PMM Meta	4.780		7	=	0,1507	32
Ônibus Articulado	318,564,11	x	0,0083	+		
	0					
PMM (km/veículo) - PMM Meta	4.780		7	=	0,5531	33

5.4.2 Ponderação do Custo de Peças e Acessórios por Quilômetro

	Custo por Quilômetro (R\$/km)		Frota (veículos)		Produto	
Microônibus	0,59281	x	1	=	0,59281	34
	30		0			
Ônibus Leve	0,21227	x	14	=	2,97178	35
	31		0			
Ônibus Pesado	0,35667	x	58	=	20,68679	36
	32		0			
Ônibus Articulado	0,55315	x	1	=	0,55315	37
	33		0			
Soma					24,8046	38

5.4.3 Custo Ponderado de Peças e Acessórios por Quilômetro

Soma (R\$ veículos/km)	24,8046	+	Frota Total (veículos)	74	=	Custo por Quilômetro (R\$/km)	0,3352	39
	38			1				

5.5 CUSTO VARIÁVEL TOTAL

Custo do Combustível (R\$/km)	1,2443	+	Custo dos Lubrificantes (R\$/km)	0,1497	+			
	18			19				
Custo da Rodagem (R\$/km)	0,1394	+	Custo de Peças e Acessórios (R\$/km)	0,3352	=	Custo Variável Total (R\$/km)	1,9676	40
	29			39				



6. CUSTOS FIXOS

6.1 CUSTOS DE CAPITAL

6.1.1 Depreciação

6.1.1.1 Depreciação do Veículo

Coefficiente de Depreciação Anual da Frota de Microônibus

Idade (anos)	Frota		Coefficiente	=	
0 a 1	0	x	0,1778	=	0,0000
1 a 2	0	x	0,1556	=	0,0000
2 a 3	0	x	0,1333	=	0,0000
3 a 4	0	x	0,1111	=	0,0000
4 a 5	0	x	0,0889	=	0,0000
5 a 6	0	x	0,0667	=	0,0000
6 a 7	1	x	0,0444	=	0,0444
7 a 8	0	x	0,0222	=	0,0000
8 a 9	0	x	0,0000	=	0,0000
9 a 10	0	x	0,0000	=	0,0000
10 a 11	0	x	0,0000	=	0,0000
11 a 12	0	x	0,0000	=	0,0000
12 a 13	0	x	0,0000	=	0,0000
13 a 14	0	x	0,0000	=	0,0000
14 a 15	0	x	0,0000	=	0,0000
+ de 15	0	x	0,0000	=	0,0000
Coefficiente de Depreciação Anual				=	0,0444

Depreciação Anual da Frota de Microônibus

336.975,78	x	0,0444	=	14.976,70
0		41		

Depreciação Anual do Microônibus

14.976,70	+	1	=	14.976,70
42		0		

Depreciação Mensal do Microônibus

14.976,70	+	12	=	1.248,06
43				

Coefficiente de Depreciação Anual da Frota de Ônibus Leve

Idade (anos)	Frota		Coefficiente	=	
0 a 1	0	x	0,1778	=	0,0000
1 a 2	0	x	0,1556	=	0,0000
2 a 3	14	x	0,1333	=	1,8667
3 a 4	0	x	0,1111	=	0,0000
4 a 5	0	x	0,0889	=	0,0000
5 a 6	0	x	0,0667	=	0,0000
6 a 7	0	x	0,0444	=	0,0000
7 a 8	0	x	0,0222	=	0,0000
8 a 9	0	x	0,0000	=	0,0000
9 a 10	0	x	0,0000	=	0,0000
10 a 11	0	x	0,0000	=	0,0000
11 a 12	0	x	0,0000	=	0,0000
12 a 13	0	x	0,0000	=	0,0000
13 a 14	0	x	0,0000	=	0,0000
14 a 15	0	x	0,0000	=	0,0000
+ de 15	0	x	0,0000	=	0,0000
Coefficiente de Depreciação Anual				=	1,8667



7. CUSTO DO PASSAGEIRO TRANSPORTADO

Depreciação Anual da Frota de Ônibus Leve

$$\frac{213.400,00}{0} \times \frac{1.9667}{15} = 213.680,00 \quad 46$$

Depreciação Anual do Ônibus Leve

$$\frac{213.680,00}{46} + \frac{14}{0} = 15.120,00 \quad 47$$

Depreciação Mensal do Ônibus Leve

$$\frac{15.120,00}{47} + \frac{12}{0} = 1.200,00 \quad 48$$

Coefficiente de Depreciação Anual da Frota de Ônibus Pesado

Idade (anos)	Frota		Coefficiente		
0 a 1	20	x	0,1545	=	3,0909
1 a 2	1	x	0,1391	=	0,1391
2 a 3	2	x	0,1236	=	0,2473
3 a 4	1	x	0,1082	=	0,1082
4 a 5	14	x	0,0927	=	1,2982
5 a 6	0	x	0,0773	=	0,0000
6 a 7	15	x	0,0618	=	0,9273
7 a 8	5	x	0,0464	=	0,2518
8 a 9	0	x	0,0309	=	0,0000
9 a 10	0	x	0,0155	=	0,0000
10 a 11	0	x	0,0000	=	0,0000
11 a 12	0	x	0,0000	=	0,0000
12 a 13	0	x	0,0000	=	0,0000
13 a 14	0	x	0,0000	=	0,0000
14 a 15	0	x	0,0000	=	0,0000
+ de 15	0	x	0,0000	=	0,0000
Coefficiente de Depreciação Anual				=	6,0427

Depreciação Anual da Frota de Ônibus Pesado

$$\frac{156.685,41}{0} \times \frac{6,0427}{49} = 1.189,785,24 \quad 50$$

Depreciação Anual do Ônibus Pesado

$$\frac{1.189,785,24}{50} + \frac{58}{0} = 20.513,54 \quad 51$$

Depreciação Mensal do Ônibus Pesado

$$\frac{20.513,54}{51} + \frac{12}{0} = 1.205,04 \quad 52$$

Coefficiente de Depreciação Anual da Frota de Ônibus Articulado

Idade (anos)	Frota		Coefficiente		
0 a 1	0	x	0,1636	=	0,0000
1 a 2	0	x	0,1478	=	0,0000
2 a 3	0	x	0,1309	=	0,0000
3 a 4	0	x	0,1145	=	0,0000
4 a 5	0	x	0,0982	=	0,0000
5 a 6	0	x	0,0818	=	0,0000
6 a 7	1	x	0,0655	=	0,0655
7 a 8	0	x	0,0492	=	0,0000
8 a 9	0	x	0,0327	=	0,0000
9 a 10	0	x	0,0164	=	0,0000
10 a 11	0	x	0,0000	=	0,0000
11 a 12	0	x	0,0000	=	0,0000
12 a 13	0	x	0,0000	=	0,0000
13 a 14	0	x	0,0000	=	0,0000
14 a 15	0	x	0,0000	=	0,0000
+ de 15	0	x	0,0000	=	0,0000
Coefficiente de Depreciação Anual				=	0,0655



7. CUSTO DO PASSAGEIRO TRANSPORTADO

Depreciação Anual da Frota de Ônibus Articulado sem Ar Condicionado

$$\frac{304.374,11}{0} \times \frac{0,0655}{53} = 10.922,67 \quad 54$$

Depreciação Anual do Ônibus Articulado

$$\frac{19.922,67}{54} + \frac{1}{0} = 19.922,67 \quad 55$$

Depreciação Mensal do Ônibus Articulado

$$\frac{19.922,67}{55} + \frac{12}{12} = 1.660,22 \quad 56$$

Custo Ponderado de Depreciação do Veículo

	Depreciação do Veículo (R\$/veículo.mês)		Frota (veículos)		Depreciação da Frota (R\$/mês)	
Microônibus	$\frac{1.248,00}{44}$	x	$\frac{1}{0}$	=	$\frac{1.248,00}{0}$	57
Ônibus Leve	$\frac{1.260,00}{48}$	x	$\frac{14}{0}$	=	$\frac{17.640,00}{0}$	58
Ônibus Pesado	$\frac{1.709,40}{52}$	x	$\frac{58}{0}$	=	$\frac{99.148,71}{0}$	59
Ônibus Articulado	$\frac{1.660,22}{56}$	x	$\frac{1}{0}$	=	$\frac{1.660,22}{0}$	60
			Depreciação Total da Frota	=	$\frac{119.697,05}{0}$	61
Depreciação Ponderada do Veículo	$\frac{119.697,05}{61}$	÷	$\frac{74}{1}$	=	$\frac{1.617,53}{1}$	62

6.1.1.2 Depreciação dos Validadores

Coefficiente de Depreciação Anual de Equipamentos do Sistema de Bilihetagem

Idade (anos)	Validadores		Coefficiente			
0 a 1	0	x	0,2667	=	0,0000	
1 a 2	0	x	0,1133	=	0,0000	
2 a 3	74	x	0,1600	=	11,9400	
3 a 4	0	x	0,1067	=	0,0000	
4 a 5	0	x	0,0533	=	0,0000	
5 a 6	0	x	0,0000	=	0,0000	
+ de 6	0	x	0,0000	=	0,0000	
			Coefficiente de Remuneração Anual	=	$\frac{11,8400}{1}$	61

Investimentos em Equipamentos de Bilihetagem Eletrônica

Investimento Médio por Veículo da Frota	$\frac{7.414,81}{0}$	x	$\frac{12}{61}$	=	$\frac{87.791,34}{61}$	62
Depreciação Anual dos Validadores	$\frac{87.791,34}{62}$	+	$\frac{74}{1}$	=	$\frac{1.196,37}{1}$	63
Depreciação Mensal dos Validadores	$\frac{1.196,37}{63}$	+	$\frac{12}{12}$	=	$\frac{0,98,86}{12}$	64



6.1.1.3 Depreciação do Sistema de Bilihetagem Eletrônica

Coefficiente de Depreciação Anual de Sistemas de Bilihetagem

Idade (anos)	Validadores		Coefficiente	=	
0 a 1	0	x	0,2667	=	0,0000
1 a 2	0	x	0,2133	=	0,0000
2 a 3	74	x	0,1600	=	11,8400
3 a 4	0	x	0,1067	=	0,0000
4 a 5	0	x	0,0533	=	0,0000
5 a 6	0	x	0,0000	=	0,0000
+ de 6	0	x	0,0000	=	0,0000
			<b>Coefficiente de Remuneração Anual</b>	=	<b>11,8400</b>

Investimentos em Sistema de Bilihetagem Eletrônica			Depreciação Anual de Equipamento do Sistema de Bilihetagem
Investimento Médio por Veículo da Frota	7.418,81	x	11,8400
	1		1
		=	87.791,34

Depreciação Anual do Sistema	87.791,34	+	74	=	1.186,37
	2		1		3

Depreciação Mensal dos Validadores	1.186,37	+	12	=	98,86
					4

6.1.1.4 Depreciação do Sistema de Monitoramento

Coefficiente de Remuneração Anual do Sistema de Monitoramento - em tempo real.

Idade (anos)	Validadores		Coefficiente	=	
0 a 1	74	x	0,2667	=	19,7333
1 a 2	0	x	0,2133	=	0,0000
2 a 3	0	x	0,1600	=	0,0000
3 a 4	0	x	0,1067	=	0,0000
4 a 5	0	x	0,0533	=	0,0000
5 a 6	0	x	0,0000	=	0,0000
+ de 6	0	x	0,0000	=	0,0000
			<b>Coefficiente de Remuneração Anual</b>	=	<b>19,7333</b>

Investimentos em Sistema de Monitoramento			Depreciação Anual de Equipamento do Sistema de Monitoramento
Investimento Médio por Veículo da Frota	11.155,11	x	19,7333
	1		1
		=	220.127,60

Depreciação Anual do Sistema de Monitoramento	220.127,60	+	74	=	2.974,70
	2		74		3

Depreciação Mensal do Sistema de Monitoramento	2.974,70	+	12	=	247,89
					4

6.1.1.4 Depreciação de Máquinas, Instalações e Equipamentos

Preço do Veículo Padrão Completo (R\$/veículo)	193.043,43	x	Coefficiente de Depreciação	=	19,36
	0		0,0001		5

6.1.1.5 Depreciação Total

1.617,53	+	98,86	+	247,89	+	
62		64		0		
98,86	+	19,30	=	2.082,45		6
2		5				



6.1.2 Remuneração

6.1.2.1 Remuneração do Veículo

Coefficiente de Remuneração Anual da Frota de Microônibus

Idade (anos)	Frota		Coefficiente	=	
0 a 1	0	x	0,1200	=	0,0000
1 a 2	0	x	0,0967	=	0,0000
2 a 3	0	x	0,0800	=	0,0000
3 a 4	0	x	0,0640	=	0,0000
4 a 5	0	x	0,0507	=	0,0000
5 a 6	0	x	0,0400	=	0,0000
6 a 7	1	x	0,0320	=	0,0320
7 a 8	0	x	0,0267	=	0,0000
8 a 9	0	x	0,0240	=	0,0000
9 a 10	0	x	0,0240	=	0,0000
10 a 11	0	x	0,0240	=	0,0000
11 a 12	0	x	0,0240	=	0,0000
12 a 13	0	x	0,0240	=	0,0000
13 a 14	0	x	0,0240	=	0,0000
14 a 15	0	x	0,0240	=	0,0000
+ de 15	0	x	0,0240	=	0,0000
Coefficiente de Remuneração Anual				=	0,0320

Remuneração Anual da Frota de Microônibus

336.975,78 x 0,0320 = 10.783,22

Remuneração Anual do Microônibus

10.783,22 + 0 = 10.783,22

Remuneração Mensal do Microônibus

10.783,22 ÷ 12 = 898,60

Coefficiente de Remuneração Anual da Frota de Ônibus Leve

Idade (anos)	Frota		Coefficiente	=	
0 a 1	0	x	0,1200	=	0,0000
1 a 2	0	x	0,0967	=	0,0000
2 a 3	14	x	0,0800	=	1,1200
3 a 4	0	x	0,0640	=	0,0000
4 a 5	0	x	0,0507	=	0,0000
5 a 6	0	x	0,0400	=	0,0000
6 a 7	0	x	0,0320	=	0,0000
7 a 8	0	x	0,0267	=	0,0000
8 a 9	0	x	0,0240	=	0,0000
9 a 10	0	x	0,0240	=	0,0000
10 a 11	0	x	0,0240	=	0,0000
11 a 12	0	x	0,0240	=	0,0000
12 a 13	0	x	0,0240	=	0,0000
13 a 14	0	x	0,0240	=	0,0000
14 a 15	0	x	0,0240	=	0,0000
+ de 15	0	x	0,0240	=	0,0000
Coefficiente de Remuneração Anual				=	1,1200

Remuneração Anual da Frota de Ônibus Leve

113.400,00 x 1,1200 = 127.008,00

Remuneração Anual do Ônibus Leve

127.008,00 ÷ 12 = 10.584,00



Remuneração Mensal do Ônibus

$$\frac{9.022,00}{13} \times 12 = 756,00 \quad 14$$

Coefficiente de Remuneração Anual da Frota de Ônibus Pesado

Idade (anos)	Frota		Coefficiente		
0 a 1	20	x	0,1200	=	2,4000
1 a 2	1	x	0,1015	=	0,1015
2 a 3	2	x	0,0848	=	0,1696
3 a 4	1	x	0,3699	=	0,3699
4 a 5	14	x	0,0568	=	0,7972
5 a 6	0	x	0,1458	=	0,0000
6 a 7	15	x	0,0365	=	0,5482
7 a 8	5	x	0,0291	=	0,1456
8 a 9	0	x	0,0236	=	0,0000
9 a 10	0	x	0,0199	=	0,0000
10 a 11	0	x	0,0180	=	0,0000
11 a 12	0	x	0,0180	=	0,0000
12 a 13	0	x	0,0180	=	0,0000
13 a 14	0	x	0,0180	=	0,0000
14 a 15	0	x	0,0180	=	0,0000
+ de 15	0	x	0,0180	=	0,0000
Coefficiente de Remuneração Anual				=	4,2320

Remuneração Anual da Frota de Ônibus Pesado

$$\frac{196.855,81}{0} \times 4,2320 = 833.254,20 \quad 16$$

Remuneração Anual do Ônibus Pesado

$$\frac{833.254,20}{16} \times 1 = 51.953,39 \quad 17$$

Remuneração Mensal do Ônibus Pesado

$$\frac{14.369,45}{17} \times 12 = 1.017,26 \quad 18$$

Coefficiente de Remuneração Anual da Frota de Ônibus Articulado

Idade (anos)	Frota		Coefficiente		
0 a 1	0	x	0,1200	=	0,0000
1 a 2	0	x	0,1008	=	0,0000
2 a 3	0	x	0,0827	=	0,0000
3 a 4	0	x	0,0670	=	0,0000
4 a 5	0	x	0,0532	=	0,0000
5 a 6	0	x	0,0415	=	0,0000
6 a 7	1	x	0,3316	=	0,3316
7 a 8	0	x	0,3258	=	0,0000
8 a 9	0	x	0,0179	=	0,0000
9 a 10	0	x	0,0140	=	0,0000
10 a 11	0	x	0,0120	=	0,0000
11 a 12	0	x	0,0120	=	0,0000
12 a 13	0	x	0,0120	=	0,0000
13 a 14	0	x	0,0120	=	0,0000
14 a 15	0	x	0,0120	=	0,0000
+ de 15	0	x	0,0120	=	0,0000
Coefficiente de Remuneração Anual				=	0,3316

Remuneração Anual da Frota de Ônibus Articulado

$$\frac{304.374,11}{0} \times 0,3316 = 100.969,29 \quad 20$$

Remuneração Anual do Ônibus Articulado

$$\frac{9.629,29}{20} \times 1 = 481,46 \quad 21$$



7. CUSTO DO PASSAGEIRO TRANSPORTADO

Remuneração Mensal do Ônibus Articulado

$$\frac{9.629,29}{21} + 12 = 492,64 \quad 22$$

Custo Ponderado de Remuneração do Veículo

Remuneração do Veículo (R\$/veículo.mês)	Frota (veículos)	Remuneração da Frota (R\$/mês)	
Microônibus $\frac{898,60}{10}$	$\frac{1}{0}$	898,60	23
Ônibus Leve $\frac{756,00}{14}$	$\frac{14}{0}$	10.584,00	24
Ônibus Pesado $\frac{1.197,20}{18}$	$\frac{58}{0}$	69.437,60	25
Ônibus Articulado $\frac{802,44}{22}$	$\frac{1}{0}$	802,44	26
	Remuneração Total da Frota	81.722,64	27
Remuneração Ponderada do Veículo	$\frac{81.722,89}{27}$	74	28

6.1.2.2 Remuneração dos Validadores

Coefficiente de Remuneração Anual de Equipamentos do Sistema de Bilihetagem

Idade (anos)	Validadores	Coefficiente
0 a 1	0	0,1200
1 a 2	0	0,0752
2 a 3	74	0,0624
3 a 4	0	0,0432
4 a 5	0	0,0304
5 a 6	0	0,0240
+ de 6	0	0,0240

Coefficiente de Remuneração Anual = 4,6176

Investimentos em Equipamentos de Bilihetagem Eletrônica

Investimento Médio por Veículo da Frota  $\frac{7.414,81}{0} \times 4,6176 = 24.238,62 \quad 28$

Remuneração Anual dos Validadores  $\frac{34.233,62}{28} + 74 = 462,68 \quad 29$

Remuneração Mensal dos Validadores  $\frac{462,68}{29} + 12 = 36,58 \quad 30$



6.1.2.3 Remuneração do Sistema de Bilhetagem Eletrônica

Coefficiente de Remuneração Anual do Sistema de Bilhetagem eletrônica

Idade (anos)	Sistema		Coefficiente	=	
0 a 1	0	x	0,1200	=	0,0000
1 a 2	0	x	0,0752	=	0,0000
2 a 3	74	x	0,0624	=	6,6176
3 a 4	0	x	0,0432	=	0,0000
4 a 5	0	x	0,0304	=	0,0000
5 a 6	0	x	0,0240	=	0,0000
+ de 6	0	x	0,0240	=	0,0000
			<b>Coefficiente de Remuneração Anual</b>	=	<b>4,6176</b>

Investimentos em Sistemas de Bilhetagem Eletrônica

Investimento Médio por Veículo da Frota

7.414,81	x	4,6176	=	34.238,62
0		1		2

Remuneração Anual do Sistema de Bilhetagem Eletrônica

34.238,62	+	74	=	462,68
2		0		3

Remuneração Mensal dos Sistemas de Bilhetagem Eletrônica

462,68	+	12	=	38,54
3				4

6.1.2.4 Remuneração do Sistema de Monitoramento

Coefficiente de Remuneração Anual do Sistema de Monitoramento - em tempo real.

Idade (anos)	Sistema		Coefficiente	=	
0 a 1	74	x	0,1200	=	8,8800
1 a 2	0	x	0,0752	=	0,0000
2 a 3	0	x	0,0624	=	0,0000
3 a 4	0	x	0,0432	=	0,0000
4 a 5	0	x	0,0304	=	0,0000
5 a 6	0	x	0,0240	=	0,0000
+ de 6	0	x	0,0240	=	0,0000
			<b>Coefficiente de Remuneração Anual</b>	=	<b>8,8800</b>

Investimentos em Sistema de Monitoramento

Investimento Médio por Veículo da Frota

11.155,11	x	8,8800	=	99.057,92
0		1		2

Remuneração Anual do Sistema de Monitoramento

99.057,92	+	74	=	1.338,61
2		0		3

Remuneração Mensal dos Sistema de Monitoramento

1.338,61	+	12	=	111,54
3				4



7. CUSTO DO PASSAGEIRO TRANSPORTADO

6.1.2.5 Remuneração de Máquinas, Instalações e Equipamentos

$$\begin{array}{l} \text{Preço do Veículo-} \\ \text{Padrão Leve Completo} \\ \text{(R\$/veículo)} \\ 193.043,43 \\ 0 \end{array} \times \begin{array}{l} \text{Coeficiente} \\ \text{de} \\ \text{Remuneração} \\ 0,0004 \end{array} = \begin{array}{l} \text{(R\$/veículo.mês)} \\ 77,22 \\ 5 \end{array}$$

6.1.2.6 Remuneração mensal do Almojarifado

$$\begin{array}{l} \text{Preço do Veículo-} \\ \text{Padrão Completo} \\ \text{(R\$/veículo)} \\ 193.043,43 \end{array} \times \begin{array}{l} \text{Índice} \\ \text{Técnico} \\ 0,0003 \end{array} = \begin{array}{l} \text{(R\$/veículo.mês)} \\ 57,91 \\ 6 \end{array}$$

6.1.2.7 Remuneração do Capital Imobilizado no Terminal Central e Infraestrutura

$$\begin{array}{l} \text{Remuneração} \\ \text{Terminal Central e Infraestrutura} \\ \text{(R\$/veículo)} \\ 1.407.575,43 \\ 0 \end{array} \times \begin{array}{l} \text{Percentual} \\ \text{Remuneração} \\ 12\% \text{ a.a} \\ 12\% \end{array} + \left( \begin{array}{l} \text{Frota} \\ \text{Operacional} \\ \text{(veículos)} \\ 67 \\ 1 \end{array} \times 12 \right) = \begin{array}{l} \text{Remuneração} \\ \text{Terminal Central e Infraestrutura} \\ \text{(R\$/veículo.mês)} \\ 210,09 \\ 8 \end{array}$$

6.1.2.8 Remuneração do Valor de Outorga da Concessão - Item 2.6, cláusula 2ª - 1ª Termo Aditivo ao Contrato de Concessão

$$\begin{array}{l} \text{Remuneração do Valor de Outorga} \\ \text{da Concessão} \\ \text{(R\$)} \\ 4.000.000,00 \\ 1 \end{array} \times \begin{array}{l} \text{Percentual} \\ \text{Remuneração} \\ 12\% \text{ a.a} \\ 12\% \end{array} + \left( \begin{array}{l} \text{Frota} \\ \text{Operacional} \\ \text{(veículos)} \\ 67 \\ 1 \end{array} \times 12 \right) = \begin{array}{l} \text{Remuneração do Valor de Outorga} \\ \text{da Concessão} \\ \text{(R\$/veículo.mês)} \\ 597,01 \\ 28 \end{array}$$

6.1.2.9 Remuneração Total

$$\begin{array}{l} 1.104,94 \\ 28 \end{array} + \begin{array}{l} 38,56 \\ 30 \end{array} + \begin{array}{l} 38,56 \\ 4 \end{array} + \begin{array}{l} 111,55 \\ 5 \end{array} + \begin{array}{l} 77,22 \\ 5 \end{array} + \begin{array}{l} 57,91 \\ 6 \end{array} + \begin{array}{l} 597,01 \\ 28 \end{array} + \begin{array}{l} 210,09 \\ 0 \end{array} = \begin{array}{l} 2.425,24 \\ 7 \end{array}$$

6.1.3 Custo Total de Capital

$$\begin{array}{l} \text{Depreciação} \\ \text{Total} \\ \text{(R\$/veículo.mês)} \\ 2.082,45 \\ 6 \end{array} + \begin{array}{l} \text{Remuneração} \\ \text{Total} \\ \text{(R\$/veículo.mês)} \\ 2.235,26 \\ 7 \end{array} = \begin{array}{l} \text{Custo Total} \\ \text{de Capital} \\ \text{(R\$/veículo.mês)} \\ 4.317,71 \\ 8 \end{array}$$

6.2 DESPESAS COM PESSOAL

6.2.1 Pessoal de Operação

6.2.1.1 Motorista

$$\begin{array}{l} \text{Salário-Base} \\ \text{(R\$/mês)} \\ 1.808,65 \\ 0 \end{array} \times \left( 1 + \begin{array}{l} \text{Encargos} \\ \text{Sociais} \\ \text{(\%)} \\ 57,82 \end{array} \right) \times \begin{array}{l} \text{Fator de} \\ \text{Utilização} \\ \text{(funcionário/veículo)} \\ 2,90 \end{array} = \begin{array}{l} \text{Custo} \\ \text{Mensal} \\ \text{(R\$/veículo.mês)} \\ 7.492,29 \\ 9 \end{array}$$



7. CUSTO DO PASSAGEIRO TRANSPORTADO

6.2.1.2 Cobrador

Salário-Base (R\$/mês)		Encargos Sociais (%)									
906,72	x	(1 +	57,82	+ 100)	x			Fator de Utilização (funcionário/veículo)	=	Custo Mensal (R\$/veículo.mês)	
0								2,80		3.997,04	10

6.2.1.3 Fiscal / Despachante

Salário-Base (R\$/mês)		Encargos Sociais (%)									
1.226,96	x	(1 +	57,82	+ 100)	x			Fator de Utilização (funcionário/veículo)	=	Custo Mensal (R\$/veículo.mês)	
0								0,35		677,73	11

6.2.1.4 Bilheteiro / Porteiro de Terminal

Salário-Base (R\$/mês)		Encargos Sociais (%)									
1.024,78	x	(1 +	57,82	+ 100)	x			Fator de Utilização (funcionário/veículo)	=	Custo Mensal (R\$/veículo.mês)	
0								0,08		129,00	12

6.2.1.5 Despesa Mensal com Pessoal de Operação

									=	12.796,81	13
--	--	--	--	--	--	--	--	--	---	-----------	----

6.2.2 Pessoal de Manutenção

Despesa Mensal com o Pessoal de Operação (R\$/mês)											
12.796,81	x			Coefficiente					=	Despesa com o Pessoal de Manutenção (R\$/veículo.mês)	
13				15,00%						1.919,52	14

6.2.3 Pessoal Administrativo

Despesa Mensal com o Pessoal de Operação (R\$/mês)											
12.796,81	x			Coefficiente					=	Despesa com o Pessoal Administrativo (R\$/veículo.mês)	
13				13,00%						1.663,59	15

6.2.4 Benefícios

Benefício Total (R\$/mês)											
107.680,35	/			Frota Operante (veículos)					=	Despesa com Benefícios (R\$/veículo.mês)	
0				67				3		3.407,32	16



6.2.5 Honorários de Administração

Total de Honorários (R\$/mês)	/	Frota Operante (veículos)	=	Despesa com a Honorários Administrativos (R\$/veículo.mês)	17
10.880,64	/	67	=	160,91	
0		3			

6.2.6 Despesa Total com Pessoal

Pessoal de Operação (R\$/veículo.mês)	+	Pessoal de Manutenção (R\$/veículo.mês)	+		
12.796,81	+	1.919,52	+		
13		14			
Pessoal Administrativo (R\$/veículo.mês)	+	Benefícios (R\$/veículo.mês)	+		
1.603,59	+	1.802,17	+		
15		16			
				Honorários Administrativos (R\$/veículo.mês)	
				159,41	
				17	
				=	Despesa com Pessoal (R\$/veículo.mês)
					18.105,94
					18

6.3 DESPESAS ADMINISTRATIVAS

6.3.1 Serviços de Bilhetagem Eletrônica - SBE


Despesas Mensais Serviço de Bilhetagem Eletrônica (R\$/mês)	+	Frota Total (veículos)	=	Despesas SBA (R\$/veículo.mês)	19
11.717,44	+	74	=	159,54	
0		1			

6.3.2 Serviços de Atendimento ao Passageiro - SAC

Despesas Mensais Serviços de Atendimento ao Passageiro - SAC (R\$/mês)	+	Frota Total (veículos)	=	Despesas SAC (R\$/veículo.mês)	20
0,00	+	74	=	0,00	
0		1			

6.3.3 Serviço Especial de Atendimento a Pessoa Portadora de Dificuldade de Locomoção Severa

Despesas Mensais Serviço Especial PPDLs (R\$/mês)	+	Frota Total (veículos)	=	Despesas Mensais Serviço Especial PPDLs (R\$/veículo.mês)	21
0,00	+	74	=	0,00	
0		1			



7. CUSTO DO PASSAGEIRO TRANSPORTADO

6.3.4 Serviço de Manutenção de Abrigos e Terminais

Despesas Mensais Manutenção de Abrigos e Terminais (R\$/mês)	+	Frota Total (veículos)	=	Despesas Terminais (R\$/veículo.mês)	
2.501,35		74		93,00	22
0		1			

6.3.5 Despesas Gerais

Despesas Gerais (R\$/mês)	+	Frota Total (veículos)	=	Despesas Gerais (R\$/veículo.mês)	
229.133,83		74		3.096,40	23
0		1			

6.3.6 Despesas com Encargos Financeiros

Despesas Encargos Financeiros (R\$/mês)	+	Frota Total (veículos)	=	Despesas Encargos Financeiros (R\$/veículo.mês)	
138.760,06		74		1.873,64	8
0		1			

6.3.7 Despesas com Outros Custos Operacionais

Despesas Outros Custos Operacionais (R\$/mês)	+	Frota Total (veículos)	=	Despesas Outros Custos Operacionais (R\$/veículo.mês)	
5.358,94		74		72,42	9
0		1			

6.3.8 Seguro de Responsabilidade Civil

Despesa Anual com o Seguro (R\$/ano)	+	Frota Total (veículos)	x 12	=	Despesa Mensal com o Seguro (R\$/veículo.mês)	
139.940,00		74			157,98	24
0		1				

6.3.9 Seguro Obrigatório

Despesa Anual com o Seguro (R\$/veículo.ano)	+	Frota Total (veículos)	x 12	=	Despesa Mensal com o Seguro (R\$/veículo.mês)	
22.849,80		74			25,73	25
0		1				

6.3.10 Despesas com emplacamento por veículo

Despesa Anual com Emplacamento (R\$/ano)	+	Frota Total (veículos)	x 12	=	Despesa Mensal com Emplacamento (R\$/veículo.mês)	
3.500,00		74			3,94	26
0		1				

6.3.11 IPVA

Despesa Anual com o IPVA (R\$/ano)	+	Frota Total (veículos)	x 12	=	Despesa Mensal com o IPVA (R\$/veículo.mês)	
0,00		74			0,00	27
0		1				

6.3.12 Receitas Complementares

Receitas Complementares (R\$/mês)	+	Frota Total (veículos)	=	Receitas Complementares (R\$/veículo.mês)	
1.350,00		74		18,24	29
0		1			



7. CUSTO DO PASSAGEIRO TRANSPORTADO

6.3.13 Despesas Administrativas Totais

Despesas SBA (R\$/veículo.mês) 158,34 19	+	Despesas SAC (R\$/veículo.mês) 0,00 20	+	Despesas Mensais Serviço Especial PPOLS (R\$/veículo.mês) 0,00 21
Despesas Gerais (R\$/veículo.mês) 3.096,40 23	+	Despesas Encargos Financeiros (R\$/mês) 1.834,80 8	+	Receitas Outros Custos Operacionais (R\$/mês) 80,53 9
Seguro de Responsabilidade Civil (R\$/veículo.mês) 157,59 24	+	Seguro Obrigatório (R\$/veículo.mês) 25,73 25	+	Despesas Terminais (R\$/veículo.mês) 33,80 22
Despesa Mensal com Emplacamento (R\$/veículo.mês) 3,04 26	+	IPVA (R\$/veículo.mês) 0,00 27	-	Receitas Complementares (R\$/veículo.mês) 25,00 29
			=	Despesa Administrativa (R\$/veículo.mês) 5.365,94 30

6.4 CUSTO FIXO TOTAL

6.4.1 Custo de Capital e Administrativo

Custo Total de Capital (R\$/veículo.mês) 4.317,71 8	x	Frota Total (veículos) 74 1	=	Custo de Capital e Administrativo (R\$/mês) 716.989,98 31
Despesa Administrativa (R\$/veículo.mês) 5.365,94 30	x	Frota Operante (veículos) 74 1	=	

6.4.2 Custo de Pessoal

Despesa com o Pessoal de Operação (R\$/veículo.mês) 12.796,81 13	x	Frota Operante (veículos) 67 3	=	Custo de Pessoal de Operação (R\$/mês) 857.486,33 32
Despesa com o Pessoal de Manutenção (R\$/veículo.mês) 1.919,57 14	x	Frota Operante (veículos) 67 3	=	Custo de Pessoal de Manutenção (R\$/mês) 128.607,98 33
Despesa com o Pessoal Administrativo (R\$/veículo.mês) 1.865,59 15	x	Frota Operante (veículos) 67 3	=	Custo de Pessoal Administrativo (R\$/mês) 111.469,22 34
Despesa com Benefícios (R\$/veículo.mês) 1.607,17 16	x	Frota Operante (veículos) 67 3	=	Custo de Benefícios (R\$/mês) 107.490,35 35



**7. CUSTO DO PASSAGEIRO TRANSPORTADO**

Despesa com a Honorários Administrativos (R\$/veículo.mês)	x	Frota Operante (veículos)	=	Custo de Honorários Administrativos (R\$/mês)	
159,41 17		67 3		10.680,94	36
				1.215.415,09	37

**6.4.2.1 Custo Mensal com Pessoal**

**6.4.3 Custo Fixo Total**

Custo de Capital e Administrativo (R\$/mês)	+	Custo de Pessoal (R\$/mês)	=	Custo Fixo Total (R\$/mês)	
716.589,98 31		1.215.815,49 37		1.932.405,47	33
				27.830,15	34

**6.4.4 Custo Fixo Total por Quilômetro**

Custo Fixo Total (R\$/mês)	+	Quilometragem Total (km/mês)	=	Custo Fixo Total por Quilômetro (R\$/km)	
1.932.405,47 33		320.264,85 6		6,0338	35

**7. CÁLCULO FINAL DOS CUSTOS**

**7.1 CUSTO TOTAL POR QUILOMETRO SEM TRIBUTOS**

Custo Variável Total (R\$/km)	+	Custo Fixo Total por Quilômetro (R\$/km)	=	Custo por Quilômetro sem Tributos (R\$/km)	
1,8676 40		6,0338 35		7,9014	36

**7.2 TRIBUTOS**

**7.2.1 Soma das Aliquotas sobre a Receita**

**7.2.2 Fator de Equivalência**

1 - [ Soma das Aliquotas / 100 ]	=		
1 - [ 2 / 100 ]		0,9800	38

**7.3 CUSTO TOTAL COM TRIBUTOS**

Custo por Quilômetro sem Tributos (R\$/km)	+	Fator de Equivalência (R\$/km)	=	Custo por Quilômetro com Tributos (R\$/km)	
7,9014 36		0,9800 38		8,0424	39

**7.4 CUSTO POR PASSAGEIRO**

Custo por Quilômetro (R\$/km)	+	IPKeq (pass/km)	=	Custo por Passageiro (R\$/pass)	
8,0626 39		2,2109 8		1,0407	40



## 8. RESUMO

CUSTOS DE OPERAÇÃO		Junho/2015	
ITEM	R\$/veic.mês	R\$/km	%
	0,00	1,8676	23,16%
<b>Custos Variáveis:</b>		1,2443	15,43%
Combustível		0,1497	1,86%
Lubrificantes		0,1384	1,72%
Material Rodante		0,3352	4,16%
Peças e Acessórios	27.830,15	6,0338	74,84%
<b>Custos Fixos:</b>	4.317,71	0,9976	12,37%
<b>Capital:</b>	2.082,45	0,4812	5,97%
<b>Depreciação:</b>	1.617,53	0,3737	4,64%
Veículos	98,86	0,0228	0,28%
Validadores	98,86	0,0228	0,28%
S.B.E	247,89	0,0573	0,71%
Sistema de Monit.	19,30	0,0045	0,06%
M.I.E.	2.235,26	0,5165	6,41%
<b>Remuneração:</b>	1.104,36	0,2552	3,16%
Veículos	38,56	0,0089	0,11%
Validadores	38,56	0,0089	0,11%
S.B.E	111,55	0,0258	0,32%
Sistema de Monit.	77,22	0,0178	0,22%
M.I.E.	57,91	0,0134	0,17%
Almoxarifado	210,09	0,0485	0,60%
Term.Central e Infra.	597,01	0,1379	1,71%
Valor de Outorga	18.146,50	3,7963	47,08%
<b>Pessoal:</b>	12.796,81	2,6771	33,20%
<b>Operação:</b>	7.992,22	1,6720	20,74%
Motorista	3.997,86	0,8364	10,37%
Cobrador	677,73	0,1418	1,76%
Fiscal/Dispach.	129,00	0,0270	0,33%
Bilheteiro/Port.	1.919,52	0,4016	4,98%
<b>Manutenção:</b>	1.663,59	0,3480	4,32%
<b>Administração:</b>	1.663,59	0,3480	4,32%
Pes. Administ.	159,41	0,0333	0,41%
<b>Honorários Adm.</b>	1.607,17	0,3362	4,17%
<b>Benefícios</b>	5.365,94	1,2388	15,38%
<b>Administração</b>	158,34	0,0366	0,45%
Despesas - SBA	0,00	0,0000	0,00%
Despesas - SAC	0,00	0,0000	0,00%
Disp. Serv. PPDLS	33,80	0,0078	0,10%
Man. Abrigos/Term.	3.096,40	0,7155	8,87%
Disp. Gerais	1.834,60	0,4239	5,26%
Enc. Financeiros	80,53	0,0185	0,23%
Outros Custos Opr.	157,59	0,0364	0,45%
Seg. Resp. Civil	25,73	0,0059	0,07%
Seg. Obrigatório	3,94	0,0009	0,01%
Des. Emplacamento	0,00	0,0000	0,00%
IPVA	-25,00	-0,0058	-0,07%
Receitas Complem.	27.830,15	7,9014	98,00%
<b>Soma</b>	0,00%	0,0000	
<b>Mark-Up</b>	0,00%	0,0000	
<b>Dedução da Remuneração de Capital</b>		7,9014	98,00%
<b>Sub-Total</b>	2,00%	0,1613	2,00%
<b>Impostos</b>		8,0626	100%
<b>Total</b>			





SISTEMA DE TRANSPORTE PÚBLICO DE PASSAGEIROS  
 ACOMPANHAMENTO MENSAL DO CUSTO  
 Cálculo do Custo do Passageiro Transportado

6. PARÂMETROS DE CÁLCULO II

Mês/Ano	Junho/2015
Operadora:	Auto Viação Chapecó Ltda.

1. ANEXO III - DECRETO N.º 19.342/09 - ENCARGOS SOCIAIS

ENCARGOS SOBRE A REMUNERAÇÃO NORMAL DIURNA DO EMPREGADO GERAL		
[A]	Obrigações incidentes diretamente sobre a folha de pagamento:	Mensalista
Encargos (1)		
1	INSS	%
2	SESI / SESC / SEST	0,00%
3	SENAI / SENAC / SENAT	1,50%
4	INCRA	1,00%
5	SEBRAE	0,20%
6	SALÁRIO EDUCAÇÃO	0,60%
7	SAT (Seguro Acidente Trabalho)	2,50%
8	FGTS	8,00%
TOTAL		16,80%

Cálculo do Número de Dias Úteis no Ano			
Dias	Dias	Ref.	Dias
	365		365
Domingo	= 52	x 1	= 52
Feriados	= 11	x 1	= 11
Dias Úteis (*)			= 302

(\*) Sem considerar o período aquisitivo de férias.

Cálculo do Número de Dias Produtivos no Ano			
Dias	Dias	Ref.	Dias
	365		365
Domingo	= 52	x 1	= 52
Feriados	= 11	x 1	= 11
Férias	= 30	- 4	= 26
Dias Produtivos/Úteis			= 276

[B]	Parcelas agregadas a remuneração e pagas diretamente ao empregado:	Mensalista
Parcela agregadas (1) e (3)		
9	DSR (Descanso Semanal Remunerado = 52 dom: 275 dias/ano) (*)	%
10	Férias (1 mês: 11 meses)	0,00%
11	Adicional de 1/3 Férias (9,09% : 3)	9,09%
12	Feriados (11 dias por ano : 276 dias/ano) (**)	3,03%
13	Auxílio Doença [(15 dias : 332 dias/ano)xPercentual de Participação]	0,00%
14	Décimo Terceiro Salário (1 mês : 11 meses)	0,38%
15	Licença Remunerada (4 dias : 4 anos de 276 dias/ano)	9,09%
16	Licença Paternidade (5 dias : 4 anos de 276 dias/ano)	0,36%
17	Licença Maternidade (120 dias : 4 anos de 276 dias/ano 3%)	0,45%
TOTAL		22,74%

Parâmetros de Cálculo			
Domingo em Férias	= 4		= 4
Domingos DSR	= 52	- 4	= 48
Adicional de Férias	= 1	/ 3	
Meses Produtivos	= 11	mês no ano	
Mês de Férias	= 1	mês ao ano	
Auxílio Doença	= 15	dias	
Jornada Semanal	= 44	horas	
Jornada Diária	= 44	/ 6	= 7,33
Horas diárias não trabalhadas	= 0,5	hora	
Aviso Prévio Trabalhando	= 2%	Percentual de Participação	
Aviso Prévio Não Trabalhando	= 98%	Percentual de Participação	
Horista	= 220	h/m	
Turn Over	= 1,80%		
Mensalista	= 1	mês	
Licença Paternidade	= 5	dia 4 anos	
Licenças Remuneradas	= 4	dia 4 anos	
Dispensa Sem Justa Causa	= 98%		
FGTS	= 8,00%		
Multa FGTS	= 50%		
Auxílio Doença	= 5,50%	mês (Percentual de Partic.)	
Reversão de Reajuste Sindical	= 2,5%	ano 0,009% mês	
Previsão de Reajuste (*)	= 4,50%	ano	
Licença Maternidade	= 120	dias 4 anos	
Colaboradores do Sexo Feminino	= 3,00%	Percentual de Participação	


(\*) Para cálculo da Reversão de Reajuste Salarial

[C]	Benefícios e encargos que não incidem sobre os demais encargos:	Mensalista
Benefícios e encargos (1)		
18	Aviso Prévio Indenizado (25 dias : 276 dias/ano x 98%)	8,48%
19	Aviso Prévio Não Trabalhando (25 dias : 276 dias/ano x 98%)	8,48%
20	Rescisão (30% x 8,00% FGTS x 5% das parcelas devidas) (total de 1,20%)	4,86%
21	Lei 6.708 art 9 (8,0% do Aviso Prévio Indenizado)	0,71%
22	Contribuição do Sindicato - Reversão de Reajuste Salarial	0,000%
23	Seguro de Vida (parte do custo absorvido pela empresa)	0,00%
24	Alimentação (parte do custo absorvido pela empresa)	0,00%
25	Transporte (parte do custo absorvido pela empresa)	0,00%
26	Outros custos (parte absorvida pela empresa)	0,00%
TOTAL		14,46%

[D]	Incidências Cumulativas [A x B]	%
28	Incidências Cumulativas [A x B]	3,82%

TOTAL GERAL DOS ENCARGOS	
	57,82%

(1) = ajustado segundo a realidade das empresas.  
 (2) = estimativa decorrente do fato que a cada 4 anos ocorre o evento.  
 (3) = ajustar também as % considerando a previsão de reajustes da remuneração durante o ano.





SISTEMA DE TRANSPORTE PÚBLICO DE PASSAGEIRO  
ACOMPANHAMENTO MENSAL DO CUSTO  
*Cálculo de Custo de Passageiro Transportado*

9. ANEXO

Mês/Ano Ba:	Junho/2015
Operadora:	Auto Viação Chapecó Ltda.

ANEXO

1. DEMONSTRATIVO DE PASSAGEIROS DO PERIODO
2. DEMONSTRATIVO DA FOLHA ED PAGAMENTO DO PERIODO
3. COPIA DA NOTA FISCAL DE DIESEL DO PERIODO
4. COPIA DAS NOTAS FISCAIS DE BENEFICIO PAGAS NO PERIODO



# Sistema Gerenciador de Garagem

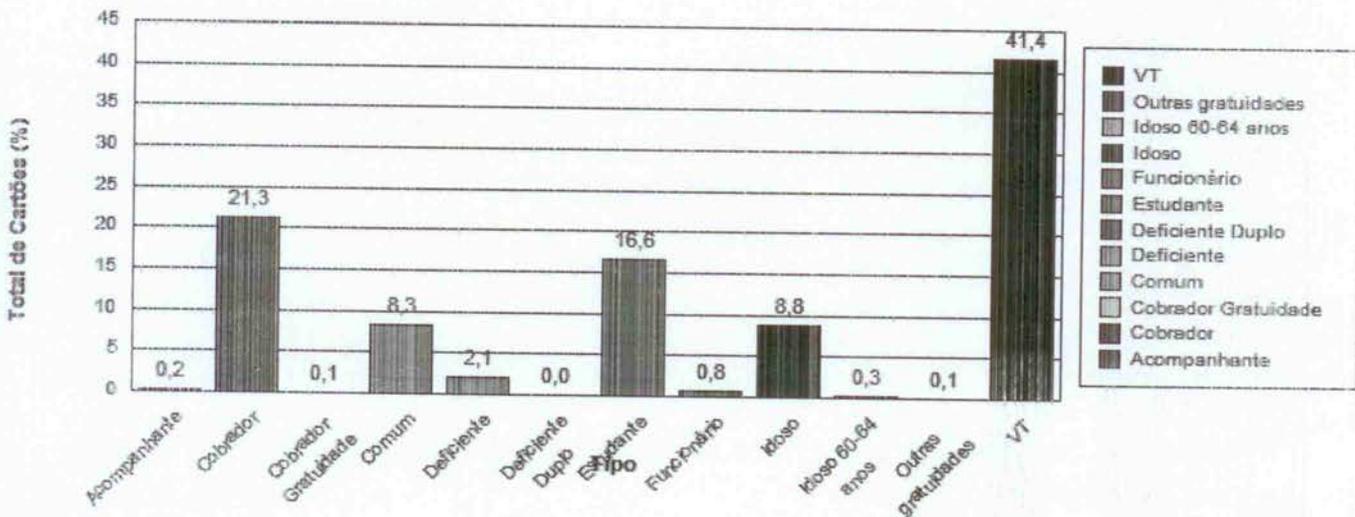
Relatório de Tipos de Cartões e Edmonson

Serviços de: 01/06/2015 até 30/06/2015

Emitido em: 06/07/2015 11:44:23

Descrição	Total
Acompanhante	1740
Cobrador	187520
Cobrador Gratuidade	784
Comum	73400
Deficiente	18077
Deficiente Duplo	53
Estudante	146365
Funcionário	6639
Idoso	77311
Idoso 60-64 anos	2608
Outras gratuidades	714
VT	364516

**Total de Cartões e Bilhetes no Período: 879727**



AVC  
 FL. 43  
 Página 1 de 1

EMPRESA : 001 AUTO VIACAO CHAPECO LTDA

ENCERRADO

\*\*\* RESUMO POR EVENTO \*\*\*

EVENTO	REFERENCIA	VALOR	EVENTO	REFERENCIA	VALOR	EVENTO	REFERENCIA	VALOR
00002 H EXTRAS 50%	1.033,07	8.973,97	00003 H EXTRAS 100%	816,02	9.786,88			
00005 HORAS NORMAIS	43.851,18	268.457,28	00007 DSR	9.095,32	55.920,18			
00008 HORAS REP. REM. N	879,25	5.122,90	00009 H NORMAIS NOTURNA	3.716,10	21.539,30			
00010 ADICIONAL NOTURNO	4.621,47	5.367,59	00012 F.G.T.S.	0,00	38.194,58			
00014 HORAS FERIAS	0,00	16.870,84	00025 SALARIO FAMILIA	36,00	920,62			
00030 PERICULOSIDADE	0,00	1.150,46	00044 CONTRIBUICAO SIND	0,00	446,18			
00045 I.N.S.S.	2.728,00	41.622,16	00046 I.R.R.F.	165,00	1.113,62			
00047 DESCONTO ADTO. SA	0,00	7,45	00049 I.N.S.S. S/13*.SA	120,00	464,75			
00057 H EXTRAS 80%	325,10	3.617,34	00061 AUXILIO ACIDENTE	0,00	904,72			
00062 HORAS AFAST. DOEN	2.053,20	13.471,51	00063 VALE TRANSPORTE	0,00	335,45			
00065 DESC.ADIANTAMENTO	0,00	27.306,33	00066 ABONO PECUNIARIO	0,00	1.771,00			
00079 ADIC. 1/3 REMUN.D	0,00	5.623,60	00082 13° SAL. PROP. RE	0,00	5.566,23			
00095 ANUENIO	0,00	587,37	00117 MEDIA DE FERIAS	0,00	2.909,37			
00125 ANUENIO FERIAS	0,00	32,76	00129 I.N.S.S. S/ FERI	9,00	2.711,89			
00130 I.R.R.F. FERIAS	0,00	326,70	00166 FERIAS PROPORC. R	0,00	6.871,32			
00177 1/3 FERIAS RESCIS	0,00	2.382,05	00192 SALDO DE SALARIOS	1.294,20	6.552,82			
00211 ANUENIO ABONO PEC	0,00	23,40	00239 ANUENIO AUXILIO D	0,00	1.983,34			
00241 Mensalidade Sindi	0,00	414,38	00242 HORAS TREINAMENTO	495,20	3.562,75			
00243 HORAS AUXILIO DOE	2.053,20	13.471,51	00263 DSR REFLEXO H.EXT	0,00	5.594,62			
00275 HS.ATEST.ATE 15 D	0,00	15,15	00277 HORAS AUXILIO DOE	0,00	37,44			
00310 HORAS FALTAS MES	1.384,28	6.532,07	00311 1/3 MEDIA ABONO P	0,00	209,15			
00312 1/3 MEDIA FERIAS	0,00	904,97	00330 HORAS FALTAS DSR	285,33	1.283,04			
00331 HORAS FALTAS DSR	43,07	207,74	00339 PENSAO ALIMENTICI	170,00	2.008,47			
00378 I.R.R.F. FERIAS R	0,00	28,85	00382 ADIANTAMENTO SALA	0,00	476,78			
00385 Desc. Vale Troco	0,00	80,00	00403 Adicional Funcion	0,00	7.900,00			
00409 RESSARCIMENTO DAN	0,00	2.357,86	00414 Desconto Multa de	0,00	140,99			
00416 GRATIF. FUNÇÃO FE	0,00	765,63	00417 1/3 GRATIFICACAO F	0,00	255,21			
00418 GRATIFICACAO FUNÇ	0,00	4.902,98	00421 BOLSA DE ESTUDO	0,00	1.325,76			
00426 INDENIZ 50% CT.EX	2,00	108,15	00429 DEVOLUCAO DESC IN	0,00	187,67			
00432 PREMIACAO MOTORIS	0,00	30.625,32	00447 HORAS FALTAS MES	253,93	1.078,13			
00448 HORAS FALTAS DSR	53,21	243,71	00449 HORAS FALTAS DSR	5,19	35,69			
00464 AVISO PREVIO INDE	0,00	3.062,72	00465 13° INDENIZADO RE	0,00	243,90			
00467 1/3 S/ABONO PECUN	0,00	590,32	00468 MEDIA FERIAS ABON	0,00	388,49			
00471 FERIAS INDENIZADO	0,00	274,83	00472 QUINQUENIO	0,00	416,91			
00503 PPF	0,00	7.600,00	00504 VANTAGEM PESSOAL	0,00	2.748,95			
00550 HORAS NORMAIS	0,00	57.527,45	00552 AVISO PREVIO REAV	0,00	854,71			
00720 Base IR do Mês	0,00	367.552,23	00722 Base IR Férias do	0,00	35.487,80			
00724 Base IR 13° Sal M	0,00	4.776,61	00726 Base INSS do Mês	0,00	453.482,47			
00734 Base INSS 13° Sal	0,00	5.810,13	00738 Base FGTS Cálculo	0,00	480.728,73			
00740 Base FGTS 13° Sal	0,00	5.810,13	00755 Total de Provento	0,00	502.620,33			
00757 Total de Desconto	0,00	82.958,82	00905 ACIDENTE DE TRABA	0,00	904,72			
00957 DEP. SALARIO FAMI	4,00	0,00	00973 LIQUIDO QUITACAO	0,00	21.977,74			
00976 LIQUIDO FOLHA	0,00	397.683,77	00986 BASE IR FERIAS QU	0,00	8.959,43			
00987 BASE INSS S/ FERI	0,00	26.341,54	00988 FGTS S/ SALDO SAL	0,00	308,56			
00990 FGTS INDENIZADO	0,00	2.619,59	00993 BASE FGTS 13° SAL	0,00	464,75			



LISTAGEM DE SALÁRIO POR FUNÇÃO  
COMPETÊNCIA: 30/06/2015

Empresa : 001. AUTO VIACAO CHAPECO LTDA

Página : 1  
Emissão : 06/07/2015  
15:02:15

FUNCAO	ATIVOS	AFAST.	DESL.	TOTAL	SALARIO BASE	SALARIO MENSAL	TOTAL
0053 - MOTOR. DE ONIBUS	138	9	0	147	1.476,81	1.476,81	217.091,07
0222 - MOTORISTA APREND	1	0	0	1	1.132,14	1.132,14	1.132,14
<b>TOTAIS</b>	<b>139</b>	<b>9</b>	<b>0</b>	<b>148</b>			<b>218.223,21</b>



COMPETENCIA: 30/06/2015

Empresa: 001 - AUTO VIACAO CHAPECO LTDA

CODFUNC	NOME	SITUACAO	ADMISSAO	FUNCAO	EVENTO	REFERENCIA	VALOR
003524	ADAIR DA SILVA	ATIVO	03/12/2014	0053-MOTOR. DE ONIBUS	00503-PPF		
001438	ADEMILSO ORSO	ATIVO	13/05/2002	0053-MOTOR. DE ONIBUS	00503-PPF	0,00	50,00
002140	ADEMIR DHEIN	ATIVO	14/05/2007	0053-MOTOR. DE ONIBUS	00503-PPF	0,00	100,00
003116	ADILIO MENDONCA	ATIVO	07/01/2013	0053-MOTOR. DE ONIBUS	00503-PPF	0,00	100,00
003206	ADILSON ALVES MACIEL	ATIVO	08/07/2013	0053-MOTOR. DE ONIBUS	00503-PPF	0,00	100,00
000933	ALCERI VOLINSKI	ATIVO	28/10/1993	0053-MOTOR. DE ONIBUS	00503-PPF	0,00	100,00
001446	ALCEU SELIAS VAZ	ATIVO	10/06/2002	0053-MOTOR. DE ONIBUS	00503-PPF	0,00	100,00
002963	ALTEMIR ALVES DA ANUNCIAÇÃO	ATIVO	06/03/2012	0053-MOTOR. DE ONIBUS	00503-PPF	0,00	100,00
003336	ALTEMIR PEDRO BERTOL	ATIVO	20/01/2014	0053-MOTOR. DE ONIBUS	00503-PPF	0,00	100,00
001324	CARLOS PIMMEL	ATIVO	07/11/2000	0053-MOTOR. DE ONIBUS	00503-PPF	0,00	100,00
003496	CASSIANO LUCIO ORUOSKI	ATIVO	25/09/2014	0053-MOTOR. DE ONIBUS	00503-PPF	0,00	100,00
002833	CELIO ANTONIO MALMHAN	ATIVO	05/09/2011	0053-MOTOR. DE ONIBUS	00503-PPF	0,00	100,00
001723	CLAUDIA L. A. M DE OLIVEIRA	ATIVO	05/08/2004	0053-MOTOR. DE ONIBUS	00503-PPF	0,00	100,00
003615	CLAUDINEI BRAATZ	ATIVO	23/04/2015	0053-MOTOR. DE ONIBUS	00503-PPF	0,00	100,00
002658	CLOMAR ADILIO FERNANDES	ATIVO	04/11/2010	0053-MOTOR. DE ONIBUS	00503-PPF	0,00	100,00
002154	DANIEL DA LUZ	ATIVO	02/07/2007	0053-MOTOR. DE ONIBUS	00503-PPF	0,00	100,00
003608	DANIELSON FRARON	ATIVO	06/04/2015	0053-MOTOR. DE ONIBUS	00503-PPF	0,00	100,00
003110	DEIVID BERNARDES DA SILVA	ATIVO	05/12/2012	0053-MOTOR. DE ONIBUS	00503-PPF	0,00	100,00
002434	DIEISON WESTPHALEN PIOVESAN	ATIVO	07/04/2009	0053-MOTOR. DE ONIBUS	00503-PPF	0,00	100,00
003163	DIRCEU RODRIGUES RAMOS	ATIVO	12/03/2013	0053-MOTOR. DE ONIBUS	00503-PPF	0,00	100,00
003542	DORVALINO ARTINI	ATIVO	07/01/2015	0053-MOTOR. DE ONIBUS	00503-PPF	0,00	100,00
003518	EDERSON DE ANDRADE	ATIVO	24/11/2014	0053-MOTOR. DE ONIBUS	00503-PPF	0,00	100,00
003581	ELEANDRO CARLOS TURATO	ATIVO	23/02/2015	0053-MOTOR. DE ONIBUS	00503-PPF	0,00	100,00
003348	ELIANDRO ANTONIO KUNZ	ATIVO	28/01/2014	0053-MOTOR. DE ONIBUS	00503-PPF	0,00	100,00
003357	ELODIR SCHNEIDER	ATIVO	04/02/2014	0053-MOTOR. DE ONIBUS	00503-PPF	0,00	100,00
001425	EMERSON LEANDRO BARP	ATIVO	18/03/2002	0053-MOTOR. DE ONIBUS	00503-PPF	0,00	100,00
002797	EZEQUIEL ADRIANO DA SILVA	ATIVO	27/06/2011	0053-MOTOR. DE ONIBUS	00503-PPF	0,00	100,00
002112	FABIO LUIS VOLPIN	ATIVO	09/04/2007	0053-MOTOR. DE ONIBUS	00503-PPF	0,00	100,00
002946	FERNANDO LUIZ PAPPIS	ATIVO	15/02/2012	0053-MOTOR. DE ONIBUS	00503-PPF	0,00	100,00
003093	FRANCISCO PEDROSO DA CRUZ	ATIVO	29/10/2012	0053-MOTOR. DE ONIBUS	00503-PPF	0,00	100,00
003343	GELSON GONCALVES DA CRUZ	ATIVO	27/01/2014	0053-MOTOR. DE ONIBUS	00503-PPF	0,00	100,00
002731	GELSON SIMAO DOS SANTOS	ATIVO	04/04/2011	0053-MOTOR. DE ONIBUS	00503-PPF	0,00	100,00
003259	GILMAR CESAR PEREIRA	ATIVO	17/09/2013	0053-MOTOR. DE ONIBUS	00503-PPF	0,00	100,00
003115	GILNEI LUIZ WAGNER	ATIVO	21/12/2012	0053-MOTOR. DE ONIBUS	00503-PPF	0,00	100,00
002920	GILSINEI WAGNER	ATIVO	24/01/2012	0053-MOTOR. DE ONIBUS	00503-PPF	0,00	100,00
003504	GILSON VEBER	ATIVO	23/10/2014	0053-MOTOR. DE ONIBUS	00503-PPF	0,00	100,00
003183	GILVANIA FERREIRA ZANATTA	ATIVO	15/04/2013	0053-MOTOR. DE ONIBUS	00503-PPF	0,00	100,00
003516	GIVANILDO TRINDADE	ATIVO	24/11/2014	0053-MOTOR. DE ONIBUS	00503-PPF	0,00	100,00
002648	ILTON ADEMIR RECH	ATIVO	04/10/2010	0053-MOTOR. DE ONIBUS	00503-PPF	0,00	100,00
003190	IVAM NUNES CARVALHO	ATIVO	13/05/2013	0053-MOTOR. DE ONIBUS	00503-PPF	0,00	100,00
003517	JACKSON JOSE DEBORTOLI	ATIVO	24/11/2014	0053-MOTOR. DE ONIBUS	00503-PPF	0,00	100,00
001415	JAMIR ANTONIO BECKER	ATIVO	28/01/2002	0053-MOTOR. DE ONIBUS	00503-PPF	0,00	100,00
002834	JOAO CARLOS DE SIQUEIRA	ATIVO	05/09/2011	0053-MOTOR. DE ONIBUS	00503-PPF	0,00	100,00
003108	JOAO CARLOS PEREIRA	ATIVO	05/12/2012	0053-MOTOR. DE ONIBUS	00503-PPF	0,00	100,00
003167	JOAO CARLOS VIEIRA	ATIVO	18/03/2013	0053-MOTOR. DE ONIBUS	00503-PPF	0,00	100,00
002622	JOAO JUAREZ DE MOURA	ATIVO	23/08/2010	0053-MOTOR. DE ONIBUS	00503-PPF	0,00	100,00
003092	JOSE ADRIANO BRISOLA	ATIVO	29/10/2012	0053-MOTOR. DE ONIBUS	00503-PPF	0,00	100,00
002238	JULIANO GONÇALVES	ATIVO	04/02/2008	0053-MOTOR. DE ONIBUS	00503-PPF	0,00	50,00
003001	LEONIR FRAGATA	ATIVO	07/05/2012	0053-MOTOR. DE ONIBUS	00503-PPF	0,00	100,00
001801	LEORI ANTONIO ZENI	ATIVO	21/01/2005	0053-MOTOR. DE ONIBUS	00503-PPF	0,00	100,00
003166	LORENCO ANTUNES DA SILVA	ATIVO	18/03/2013	0053-MOTOR. DE ONIBUS	00503-PPF	0,00	100,00



COMPETENCIA: 30/06/2015

Empresa: 001 - AUTO VIACAO CHAPECO LTDA

CODFUNC	NOME	SITUACAO	ADMISSAO	FUNCAO	EVENTO	REFERENCIA	VALOR
001586	LUIZ ANTONIO SEABRA	ATIVO	22/09/2003	0053-MOTOR. DE ONIBUS	00503-PPF	0,00	50,00
001352	LUIZ RODOI	ATIVO	22/01/2001	0053-MOTOR. DE ONIBUS	00503-PPF	0,00	100,00
000957	MASSEMINO OLISSES BRESSAN	ATIVO	23/02/1994	0053-MOTOR. DE ONIBUS	00503-PPF	0,00	100,00
003203	MAYCHEL ZIMMERMANN	ATIVO	02/07/2013	0053-MOTOR. DE ONIBUS	00503-PPF	0,00	100,00
003188	MAYQUEL FRAGA	ATIVO	06/05/2013	0053-MOTOR. DE ONIBUS	00503-PPF	0,00	100,00
003066	MURIEL SGANZERLA KAMINSKI	ATIVO	04/09/2012	0053-MOTOR. DE ONIBUS	00503-PPF	0,00	100,00
003026	NELSON MANSUR	ATIVO	18/06/2012	0053-MOTOR. DE ONIBUS	00503-PPF	0,00	100,00
003553	NEURI NATALICIO DA MASSENA JUN	ATIVO	15/01/2015	0053-MOTOR. DE ONIBUS	00503-PPF	0,00	100,00
001181	NILSON FISCHER	ATIVO	14/04/1997	0053-MOTOR. DE ONIBUS	00503-PPF	0,00	100,00
002030	OLDAIR PEROSSO	ATIVO	24/07/2006	0053-MOTOR. DE ONIBUS	00503-PPF	0,00	100,00
001097	REINALDO MAIA	ATIVO	09/10/1995	0053-MOTOR. DE ONIBUS	00503-PPF	0,00	100,00
002121	ROBERTO SCARPARI	ATIVO	16/04/2007	0053-MOTOR. DE ONIBUS	00503-PPF	0,00	100,00
001493	ROBSON DE ALMEIDA	ATIVO	13/01/2003	0053-MOTOR. DE ONIBUS	00503-PPF	0,00	100,00
003331	ROBSON JUNIOR FRUTUOSO	ATIVO	13/01/2014	0053-MOTOR. DE ONIBUS	00503-PPF	0,00	100,00
000978	RONALDO ANTONIO ROTT BOHRER	ATIVO	28/06/1994	0053-MOTOR. DE ONIBUS	00503-PPF	0,00	100,00
002367	ROSANE DE ALMEIDA PERUCHINI	ATIVO	03/11/2008	0053-MOTOR. DE ONIBUS	00503-PPF	0,00	100,00
003408	RUDINEI RAUBER	ATIVO	03/04/2014	0053-MOTOR. DE ONIBUS	00503-PPF	0,00	100,00
003497	SOEMIR JOSE FLORENCIO	ATIVO	25/09/2014	0053-MOTOR. DE ONIBUS	00503-PPF	0,00	100,00
002893	VAGNER CLEVERSON DE VALLE	ATIVO	28/11/2011	0053-MOTOR. DE ONIBUS	00503-PPF	0,00	100,00
000935	VALDECIR DE RE	ATIVO	10/11/1993	0053-MOTOR. DE ONIBUS	00503-PPF	0,00	100,00
002801	VALDEMIR MEYRING	ATIVO	11/07/2011	0053-MOTOR. DE ONIBUS	00503-PPF	0,00	100,00
003501	VALDIR MACIEL	ATIVO	09/10/2014	0053-MOTOR. DE ONIBUS	00503-PPF	0,00	50,00
003548	VALMIR CENCI	ATIVO	13/01/2015	0053-MOTOR. DE ONIBUS	00503-PPF	0,00	100,00
002077	VANDERLEI JOSE EBERT	ATIVO	18/12/2006	0053-MOTOR. DE ONIBUS	00503-PPF	0,00	50,00
001787	VILSON WILLMS	ATIVO	22/12/2004	0053-MOTOR. DE ONIBUS	00503-PPF	0,00	100,00
003442	VOLMIR CORREIA OLIVEIRA	ATIVO	05/06/2014	0053-MOTOR. DE ONIBUS	00503-PPF	0,00	100,00
003628	VOLNEI DA SILVA	ATIVO	29/05/2015	0053-MOTOR. DE ONIBUS	00503-PPF	0,00	50,00
003552	WAGNER PEDROTTI	ATIVO	14/01/2015	0053-MOTOR. DE ONIBUS	00503-PPF	0,00	100,00

FUNCIONARIOS : 000079

\*\*\* RESUMO POR EVENTO \*\*\*

EVENTO	REFERENCIA	VALOR	EVENTO	REFERENCIA	VALOR	EVENTO	REFERENCIA	VALOR
00503 PPF	0,00	7.600,00						



COMPETENCIA: 30/06/2015

Empresa: 001 - AUTO VIACAO CHAPECO LTDA

CODFUNC	NOME	SITUACAO	ADMISSAO	FUNCAO	EVENTO	REFERENCIA	VALOR
003524	ADAIR DA SILVA	ATIVO	03/12/2014	0053-MOTOR. DE ONIBUS	00403-Adicional	0,00	100,00
001438	ADEMILSO ORSO	ATIVO	13/05/2002	0053-MOTOR. DE ONIBUS	00403-Adicional	0,00	100,00
002140	ADEMIR DHEIN	ATIVO	14/05/2007	0053-MOTOR. DE ONIBUS	00403-Adicional	0,00	100,00
003116	ADILIO MENDONCA	ATIVO	07/01/2013	0053-MOTOR. DE ONIBUS	00403-Adicional	0,00	100,00
003206	ADILSON ALVES MACIEL	ATIVO	08/07/2013	0053-MOTOR. DE ONIBUS	00403-Adicional	0,00	100,00
000933	ALCERI VOLINSKI	ATIVO	28/10/1993	0053-MOTOR. DE ONIBUS	00403-Adicional	0,00	100,00
001446	ALCEU SELIAS VAZ	ATIVO	10/06/2002	0053-MOTOR. DE ONIBUS	00403-Adicional	0,00	100,00
002963	ALTEMIR ALVES DA ANUNCIAÇÃO	ATIVO	06/03/2012	0053-MOTOR. DE ONIBUS	00403-Adicional	0,00	100,00
003336	ALTEMIR PEDRO BERTOL	ATIVO	20/01/2014	0053-MOTOR. DE ONIBUS	00403-Adicional	0,00	100,00
001324	CARLOS PIMMEL	ATIVO	07/11/2000	0053-MOTOR. DE ONIBUS	00403-Adicional	0,00	100,00
003496	CASSIANO LUCIO ORUOSKI	ATIVO	25/09/2014	0053-MOTOR. DE ONIBUS	00403-Adicional	0,00	100,00
002833	CELIO ANTONIO MALMHAN	ATIVO	05/09/2011	0053-MOTOR. DE ONIBUS	00403-Adicional	0,00	100,00
001723	CLAUDIA L. A. M DE OLIVEIRA	ATIVO	05/08/2004	0053-MOTOR. DE ONIBUS	00403-Adicional	0,00	100,00
003615	CLAUDINEI BRAATZ	ATIVO	23/04/2015	0053-MOTOR. DE ONIBUS	00403-Adicional	0,00	100,00
002658	CLOMAR ADILIO FERNANDES	ATIVO	04/11/2010	0053-MOTOR. DE ONIBUS	00403-Adicional	0,00	100,00
002154	DANIEL DA LUZ	ATIVO	02/07/2007	0053-MOTOR. DE ONIBUS	00403-Adicional	0,00	100,00
003608	DANIELSON FRARON	ATIVO	06/04/2015	0053-MOTOR. DE ONIBUS	00403-Adicional	0,00	100,00
003110	DEIVID BERNARDES DA SILVA	ATIVO	05/12/2012	0053-MOTOR. DE ONIBUS	00403-Adicional	0,00	100,00
002434	DIEISON WESTPHALEN PIOVESAN	ATIVO	07/04/2009	0053-MOTOR. DE ONIBUS	00403-Adicional	0,00	100,00
003163	DIRCEU RODRIGUES RAMOS	ATIVO	12/03/2013	0053-MOTOR. DE ONIBUS	00403-Adicional	0,00	100,00
003542	DORVALINO ARTINI	ATIVO	07/01/2015	0053-MOTOR. DE ONIBUS	00403-Adicional	0,00	100,00
003518	EDERSON DE ANDRADE	ATIVO	24/11/2014	0053-MOTOR. DE ONIBUS	00403-Adicional	0,00	100,00
003581	ELEANDRO CARLOS TURATO	ATIVO	23/02/2015	0053-MOTOR. DE ONIBUS	00403-Adicional	0,00	100,00
003348	ELIANDRO ANTONIO KUNZ	ATIVO	28/01/2014	0053-MOTOR. DE ONIBUS	00403-Adicional	0,00	100,00
003357	ELODIR SCHNEIDER	ATIVO	04/02/2014	0053-MOTOR. DE ONIBUS	00403-Adicional	0,00	100,00
001425	EMERSON LEANDRO BARP	ATIVO	18/03/2002	0053-MOTOR. DE ONIBUS	00403-Adicional	0,00	100,00
002797	EZEQUIEL ADRIANO DA SILVA	ATIVO	27/06/2011	0053-MOTOR. DE ONIBUS	00403-Adicional	0,00	100,00
002112	FABIO LUIS VOLPIN	ATIVO	09/04/2007	0053-MOTOR. DE ONIBUS	00403-Adicional	0,00	100,00
002946	FERNANDO LUIZ PAPPIS	ATIVO	15/02/2012	0053-MOTOR. DE ONIBUS	00403-Adicional	0,00	100,00
003093	FRANCISCO PEDROSO DA CRUZ	ATIVO	29/10/2012	0053-MOTOR. DE ONIBUS	00403-Adicional	0,00	100,00
003343	GELSON GONCALVES DA CRUZ	ATIVO	27/01/2014	0053-MOTOR. DE ONIBUS	00403-Adicional	0,00	100,00
002731	GELSON SIMAO DOS SANTOS	ATIVO	04/04/2011	0053-MOTOR. DE ONIBUS	00403-Adicional	0,00	100,00
003259	GILMAR CESAR PEREIRA	ATIVO	17/09/2013	0053-MOTOR. DE ONIBUS	00403-Adicional	0,00	100,00
003115	GILNEI LUIZ WAGNER	ATIVO	21/12/2012	0053-MOTOR. DE ONIBUS	00403-Adicional	0,00	100,00
002920	GILSINEI WAGNER	ATIVO	24/01/2012	0053-MOTOR. DE ONIBUS	00403-Adicional	0,00	100,00
003504	GILSON VEBER	ATIVO	23/10/2014	0053-MOTOR. DE ONIBUS	00403-Adicional	0,00	100,00
003183	GILVANIA FERREIRA ZANATTA	ATIVO	15/04/2013	0053-MOTOR. DE ONIBUS	00403-Adicional	0,00	100,00
003516	GIVANILDO TRINDADE	ATIVO	24/11/2014	0053-MOTOR. DE ONIBUS	00403-Adicional	0,00	100,00
002648	ILTON ADEMIR RECH	ATIVO	04/10/2010	0053-MOTOR. DE ONIBUS	00403-Adicional	0,00	100,00
003190	IVAM NUNES CARVALHO	ATIVO	13/05/2013	0053-MOTOR. DE ONIBUS	00403-Adicional	0,00	100,00
003517	JACKSON JOSE DEBORTOLI	ATIVO	24/11/2014	0053-MOTOR. DE ONIBUS	00403-Adicional	0,00	100,00
001415	JAMIR ANTONIO BECKER	ATIVO	28/01/2002	0053-MOTOR. DE ONIBUS	00403-Adicional	0,00	100,00
002834	JOAO CARLOS DE SIQUEIRA	ATIVO	05/09/2011	0053-MOTOR. DE ONIBUS	00403-Adicional	0,00	100,00
003108	JOAO CARLOS PEREIRA	ATIVO	05/12/2012	0053-MOTOR. DE ONIBUS	00403-Adicional	0,00	100,00
003167	JOAO CARLOS VIEIRA	ATIVO	18/03/2013	0053-MOTOR. DE ONIBUS	00403-Adicional	0,00	100,00
002622	JOAO JUAREZ DE MOURA	ATIVO	23/08/2010	0053-MOTOR. DE ONIBUS	00403-Adicional	0,00	100,00
003092	JOSE ADRIANO BRISOLA	ATIVO	29/10/2012	0053-MOTOR. DE ONIBUS	00403-Adicional	0,00	100,00
002238	JULIANO GONÇALVES	ATIVO	04/02/2008	0053-MOTOR. DE ONIBUS	00403-Adicional	0,00	100,00
003001	LEONIR FRAGATA	ATIVO	07/05/2012	0053-MOTOR. DE ONIBUS	00403-Adicional	0,00	100,00
001801	LEORI ANTONIO ZENI	ATIVO	21/01/2005	0053-MOTOR. DE ONIBUS	00403-Adicional	0,00	100,00
003166	LORENCO ANTUNES DA SILVA	ATIVO	18/03/2013	0053-MOTOR. DE ONIBUS	00403-Adicional	0,00	100,00



COMPETENCIA: 30/06/2015

Empresa: 001 - AUTO VIACAO CHAPECO LTDA

CODFUNC	NOME	SITUACAO	ADMISSAO	FUNCAO	EVENTO	REFERENCIA	VALOR
001586	LUIZ ANTONIO SEABRA	ATIVO	22/09/2003	0053-MOTOR. DE ONIBUS	00403-Adicional	0,00	100,00
001352	LUIZ RODOI	ATIVO	22/01/2001	0053-MOTOR. DE ONIBUS	00403-Adicional	0,00	100,00
000957	MASSEMINO OLISSES BRESSAN	ATIVO	23/02/1994	0053-MOTOR. DE ONIBUS	00403-Adicional	0,00	100,00
003203	MAYCHEL ZIMMERMANN	ATIVO	02/07/2013	0053-MOTOR. DE ONIBUS	00403-Adicional	0,00	100,00
003188	MAYQUEL FRAGA	ATIVO	06/05/2013	0053-MOTOR. DE ONIBUS	00403-Adicional	0,00	100,00
003066	MURIEL SGANZERLA KAMINSKI	ATIVO	04/09/2012	0053-MOTOR. DE ONIBUS	00403-Adicional	0,00	100,00
003026	NELSON MANSUR	ATIVO	18/06/2012	0053-MOTOR. DE ONIBUS	00403-Adicional	0,00	100,00
003553	NEURI NATALICIO DA MASSENA JUN	ATIVO	15/01/2015	0053-MOTOR. DE ONIBUS	00403-Adicional	0,00	100,00
001181	NILSON FISCHER	ATIVO	14/04/1997	0053-MOTOR. DE ONIBUS	00403-Adicional	0,00	100,00
002030	OLDAIR PEROSSO	ATIVO	24/07/2006	0053-MOTOR. DE ONIBUS	00403-Adicional	0,00	100,00
001097	REINALDO MAIA	ATIVO	09/10/1995	0053-MOTOR. DE ONIBUS	00403-Adicional	0,00	100,00
002121	ROBERTO SCARPARI	ATIVO	16/04/2007	0053-MOTOR. DE ONIBUS	00403-Adicional	0,00	100,00
001493	ROBSON DE ALMEIDA	ATIVO	13/01/2003	0053-MOTOR. DE ONIBUS	00403-Adicional	0,00	100,00
003331	ROBSON JUNIOR FRUTUOSO	ATIVO	13/01/2014	0053-MOTOR. DE ONIBUS	00403-Adicional	0,00	100,00
000978	RONALDO ANTONIO ROTT BOHRER	ATIVO	28/06/1994	0053-MOTOR. DE ONIBUS	00403-Adicional	0,00	100,00
002367	ROSANE DE ALMEIDA PERUCHINI	ATIVO	03/11/2008	0053-MOTOR. DE ONIBUS	00403-Adicional	0,00	100,00
003408	RUDINEI RAUBER	ATIVO	03/04/2014	0053-MOTOR. DE ONIBUS	00403-Adicional	0,00	100,00
003497	SOEMIR JOSE FLORENCIO	ATIVO	25/09/2014	0053-MOTOR. DE ONIBUS	00403-Adicional	0,00	100,00
002893	VAGNER CLEVERSON DE VALLE	ATIVO	28/11/2011	0053-MOTOR. DE ONIBUS	00403-Adicional	0,00	100,00
000935	VALDECIR DE RE	ATIVO	10/11/1993	0053-MOTOR. DE ONIBUS	00403-Adicional	0,00	100,00
002801	VALDEMIR MEYRING	ATIVO	11/07/2011	0053-MOTOR. DE ONIBUS	00403-Adicional	0,00	100,00
003501	VALDIR MACIEL	ATIVO	09/10/2014	0053-MOTOR. DE ONIBUS	00403-Adicional	0,00	100,00
003548	VALMIR CENCI	ATIVO	13/01/2015	0053-MOTOR. DE ONIBUS	00403-Adicional	0,00	100,00
002077	VANDERLEI JOSE EBERT	ATIVO	18/12/2006	0053-MOTOR. DE ONIBUS	00403-Adicional	0,00	100,00
001787	VILSON WILLMS	ATIVO	22/12/2004	0053-MOTOR. DE ONIBUS	00403-Adicional	0,00	100,00
003442	VOLMIR CORREIA OLIVEIRA	ATIVO	05/06/2014	0053-MOTOR. DE ONIBUS	00403-Adicional	0,00	100,00
003628	VOLNEI DA SILVA	ATIVO	29/05/2015	0053-MOTOR. DE ONIBUS	00403-Adicional	0,00	100,00
003552	WAGNER PEDROTTI	ATIVO	14/01/2015	0053-MOTOR. DE ONIBUS	00403-Adicional	0,00	100,00

FUNCIONARIOS : 000079

\*\*\* RESUMO POR EVENTO \*\*\*

EVENTO	REFERENCIA	VALOR	EVENTO	REFERENCIA	VALOR	EVENTO	REFERENCIA	VALOR
00403 Adicional Funciona	0,00	7.900,00						




COMPETENCIA: 30/06/2015

Empresa: 001 - AUTO VIACAO CHAPECO LTDA

CODFUNC	NOME	SITUACAO	ADMISSAO	FUNCAO	EVENTO	REFERENCIA	VALOR
003524	ADAIR DA SILVA	ATIVO	03/12/2014	0053-MOTOR. DE ONIBUS	00432-PREMIACAO	0,00	79,65
003613	ADAO CARLOS MACHADO	ATIVO	13/04/2015	0053-MOTOR. DE ONIBUS	00432-PREMIACAO	0,00	158,99
001438	ADEMILSO ORSO	ATIVO	13/05/2002	0053-MOTOR. DE ONIBUS	00432-PREMIACAO	0,00	178,44
002140	ADEMIR DHEIN	ATIVO	14/05/2007	0053-MOTOR. DE ONIBUS	00432-PREMIACAO	0,00	209,51
003116	ADILIO MENDONCA	ATIVO	07/01/2013	0053-MOTOR. DE ONIBUS	00432-PREMIACAO	0,00	20,12
002892	ADILIOMAR RIGO	ATIVO	28/11/2011	0053-MOTOR. DE ONIBUS	00432-PREMIACAO	0,00	113,93
003206	ADILSON ALVES MACIEL	ATIVO	08/07/2013	0053-MOTOR. DE ONIBUS	00432-PREMIACAO	0,00	541,48
003489	ADRIANO FERNANDES SIQUEIRA	ATIVO	11/08/2014	0053-MOTOR. DE ONIBUS	00432-PREMIACAO	0,00	106,80
002566	ALCEDIR DE SOUZA LOPES	ATIVO	08/03/2010	0053-MOTOR. DE ONIBUS	00432-PREMIACAO	0,00	251,08
000933	ALCERI VOLINSKI	ATIVO	28/10/1993	0053-MOTOR. DE ONIBUS	00432-PREMIACAO	0,00	411,22
001446	ALCEU SELIAS VAZ	ATIVO	10/06/2002	0053-MOTOR. DE ONIBUS	00432-PREMIACAO	0,00	202,39
003609	ALCINO HOLDEFER	ATIVO	06/04/2015	0053-MOTOR. DE ONIBUS	00432-PREMIACAO	0,00	96,62
003585	ALEXANDRE APARECIDO DE LIMA	ATIVO	25/02/2015	0053-MOTOR. DE ONIBUS	00432-PREMIACAO	0,00	100,97
002963	ALTEMIR ALVES DA ANUNCIAÇÃO	ATIVO	06/03/2012	0053-MOTOR. DE ONIBUS	00432-PREMIACAO	0,00	68,08
003336	ALTEMIR PEDRO BERTOL	ATIVO	20/01/2014	0053-MOTOR. DE ONIBUS	00432-PREMIACAO	0,00	281,58
000739	ANTONIO V A PEREIRA	ATIVO	21/05/1990	0053-MOTOR. DE ONIBUS	00432-PREMIACAO	0,00	523,74
002804	ANTONIO VALTER DA SILVA	ATIVO	11/07/2011	0053-MOTOR. DE ONIBUS	00432-PREMIACAO	0,00	123,10
001053	ARISTIDES DUTRA	ATIVO	12/04/1995	0053-MOTOR. DE ONIBUS	00432-PREMIACAO	0,00	112,45
003296	ARMANDO CARLOS DA SILVA	ATIVO	11/11/2013	0053-MOTOR. DE ONIBUS	00432-PREMIACAO	0,00	117,89
002993	ASSIS LOPES	ATIVO	23/04/2012	0053-MOTOR. DE ONIBUS	00432-PREMIACAO	0,00	44,97
002667	AURI ZANCANARO	ATIVO	06/12/2010	0053-MOTOR. DE ONIBUS	00432-PREMIACAO	0,00	148,45
003471	CARLOS FERENZ	ATIVO	03/07/2014	0053-MOTOR. DE ONIBUS	00432-PREMIACAO	0,00	240,95
001324	CARLOS PIMMEL	ATIVO	07/11/2000	0053-MOTOR. DE ONIBUS	00432-PREMIACAO	0,00	291,86
003496	CASSIANO LUCIO ORUOSKI	ATIVO	25/09/2014	0053-MOTOR. DE ONIBUS	00432-PREMIACAO	0,00	202,44
002833	CELIO ANTONIO MALMHAN	ATIVO	05/09/2011	0053-MOTOR. DE ONIBUS	00432-PREMIACAO	0,00	573,78
003633	CELSO FAGUNDES CORREIA	ATIVO	12/06/2015	0053-MOTOR. DE ONIBUS	00432-PREMIACAO	0,00	18,35
001010	CLAIR BENACHIO	ATIVO	09/11/1994	0053-MOTOR. DE ONIBUS	00432-PREMIACAO	0,00	248,95
001993	CLAIR POLLI	ATIVO	27/03/2006	0053-MOTOR. DE ONIBUS	00432-PREMIACAO	0,00	407,39
002595	CLAUDECIR TELES	ATIVO	14/06/2010	0246-ASSISTENTE DE IN	00432-PREMIACAO	0,00	306,70
001723	CLAUDIA L. A. M DE OLIVEIRA	ATIVO	05/08/2004	0053-MOTOR. DE ONIBUS	00432-PREMIACAO	0,00	264,54
003615	CLAUDINEI BRAATZ	ATIVO	23/04/2015	0053-MOTOR. DE ONIBUS	00432-PREMIACAO	0,00	124,85
003425	CLAUDIOMIRO GARCIA	ATIVO	30/04/2014	0053-MOTOR. DE ONIBUS	00432-PREMIACAO	0,00	49,40
003612	CLEDER DA SILVA	ATIVO	13/04/2015	0053-MOTOR. DE ONIBUS	00432-PREMIACAO	0,00	56,52
003584	CLEITON FABIANO DE RAMOS RODRI	ATIVO	25/02/2015	0053-MOTOR. DE ONIBUS	00432-PREMIACAO	0,00	10,52
002658	CLOMAR ADILIO FERNANDES	ATIVO	04/11/2010	0053-MOTOR. DE ONIBUS	00432-PREMIACAO	0,00	302,21
002154	DANIEL DA LUZ	ATIVO	02/07/2007	0053-MOTOR. DE ONIBUS	00432-PREMIACAO	0,00	106,81
003608	DANIELSON FRARON	ATIVO	06/04/2015	0053-MOTOR. DE ONIBUS	00432-PREMIACAO	0,00	147,29
001041	DARCI MEZZOMO	ATIVO	06/02/1995	0053-MOTOR. DE ONIBUS	00432-PREMIACAO	0,00	21,06
003110	DEIVID BERNARDES DA SILVA	ATIVO	05/12/2012	0053-MOTOR. DE ONIBUS	00432-PREMIACAO	0,00	267,95
002434	DIEISON WESTPHALEN PIOVESAN	ATIVO	07/04/2009	0053-MOTOR. DE ONIBUS	00432-PREMIACAO	0,00	155,03
003163	DIRCEU RODRIGUES RAMOS	ATIVO	12/03/2013	0053-MOTOR. DE ONIBUS	00432-PREMIACAO	0,00	289,03
003542	DORVALINO ARTINI	ATIVO	07/01/2015	0053-MOTOR. DE ONIBUS	00432-PREMIACAO	0,00	177,54
002597	EDEGAR JACO ALBRECHT	ATIVO	14/06/2010	0053-MOTOR. DE ONIBUS	00432-PREMIACAO	0,00	469,81
003629	EDENILSON FRANCISCO CARDOSO	ATIVO	08/06/2015	0053-MOTOR. DE ONIBUS	00432-PREMIACAO	0,00	10,81
003518	EDERSON DE ANDRADE	ATIVO	24/11/2014	0053-MOTOR. DE ONIBUS	00432-PREMIACAO	0,00	100,42
003581	ELEANDRO CARLOS TURATO	ATIVO	23/02/2015	0053-MOTOR. DE ONIBUS	00432-PREMIACAO	0,00	130,32
003348	ELIANDRO ANTONIO KUNZ	ATIVO	28/01/2014	0053-MOTOR. DE ONIBUS	00432-PREMIACAO	0,00	97,25
003539	ELISANDRO PIZZI	ATIVO	05/01/2015	0053-MOTOR. DE ONIBUS	00432-PREMIACAO	0,00	159,91
003357	ELODIR SCHNEIDER	ATIVO	04/02/2014	0053-MOTOR. DE ONIBUS	00432-PREMIACAO	0,00	95,85
003614	ELVIS ANTONIO FORTES	ATIVO	13/04/2015	0053-MOTOR. DE ONIBUS	00432-PREMIACAO	0,00	210,03
001425	EMERSON LEANDRO BARP	ATIVO	18/03/2002	0053-MOTOR. DE ONIBUS	00432-PREMIACAO	0,00	510,58

BGMRODOTEK TECNOLOGIA



COMPETENCIA: 30/06/2015

Empresa: 001 - AUTO VIACAO CHAPECO LTDA

CODFUNC	NOME	SITUACAO	ADMISSAO	FUNCAO	EVENTO	REFERENCIA	VALOR
002011	EMERSON PEREIRA DOS SANTOS	ATIVO	08/05/2006	0053-MOTOR. DE ONIBUS	00432-PREMIACAO	0,00	228,14
002797	EZEQUIEL ADRIANO DA SILVA	ATIVO	27/06/2011	0053-MOTOR. DE ONIBUS	00432-PREMIACAO	0,00	290,03
002112	FABIO LUIS VOLPIN	ATIVO	09/04/2007	0053-MOTOR. DE ONIBUS	00432-PREMIACAO	0,00	353,83
003093	FRANCISCO PEDROSO DA CRUZ	ATIVO	29/10/2012	0053-MOTOR. DE ONIBUS	00432-PREMIACAO	0,00	314,50
001939	GASPAR SANTILINO RICHTER	ATIVO	03/10/2005	0053-MOTOR. DE ONIBUS	00432-PREMIACAO	0,00	500,63
003343	GELSON GONCALVES DA CRUZ	ATIVO	27/01/2014	0053-MOTOR. DE ONIBUS	00432-PREMIACAO	0,00	527,82
002731	GELSON SIMAO DOS SANTOS	ATIVO	04/04/2011	0053-MOTOR. DE ONIBUS	00432-PREMIACAO	0,00	129,79
003259	GILMAR CESAR PEREIRA	ATIVO	17/09/2013	0053-MOTOR. DE ONIBUS	00432-PREMIACAO	0,00	77,20
003115	GILNEI LUIZ WAGNER	ATIVO	21/12/2012	0053-MOTOR. DE ONIBUS	00432-PREMIACAO	0,00	465,82
002920	GILSINEI WAGNER	ATIVO	24/01/2012	0053-MOTOR. DE ONIBUS	00432-PREMIACAO	0,00	419,78
003550	GILSOMAR PAULO GURALSKI	ATIVO	14/01/2015	0053-MOTOR. DE ONIBUS	00432-PREMIACAO	0,00	128,17
003504	GILSON VEBER	ATIVO	23/10/2014	0053-MOTOR. DE ONIBUS	00432-PREMIACAO	0,00	217,31
003183	GILVANIO FERREIRA ZANATTA	ATIVO	15/04/2013	0053-MOTOR. DE ONIBUS	00432-PREMIACAO	0,00	464,32
003516	GIVANILDO TRINDADE	ATIVO	24/11/2014	0053-MOTOR. DE ONIBUS	00432-PREMIACAO	0,00	197,08
003083	HONORIO PIRES DA SILVA	ATIVO	08/10/2012	0053-MOTOR. DE ONIBUS	00432-PREMIACAO	0,00	180,72
002648	ILTON ADEMIR RECH	ATIVO	04/10/2010	0053-MOTOR. DE ONIBUS	00432-PREMIACAO	0,00	281,38
003190	IVAM NUNES CARVALHO	ATIVO	13/05/2013	0053-MOTOR. DE ONIBUS	00432-PREMIACAO	0,00	573,09
003182	IVANOR RODRIGUES DOS SANTOS	ATIVO	15/04/2013	0053-MOTOR. DE ONIBUS	00432-PREMIACAO	0,00	225,68
003517	JACKSON JOSE DEBORTOLI	ATIVO	24/11/2014	0053-MOTOR. DE ONIBUS	00432-PREMIACAO	0,00	270,57
003616	JAIR PAULINO	ATIVO	23/04/2015	0053-MOTOR. DE ONIBUS	00432-PREMIACAO	0,00	51,48
003602	JAIR PAULO BOSCO	ATIVO	23/03/2015	0053-MOTOR. DE ONIBUS	00432-PREMIACAO	0,00	277,97
001415	JAMIR ANTONIO BECKER	ATIVO	28/01/2002	0053-MOTOR. DE ONIBUS	00432-PREMIACAO	0,00	366,39
002834	JOAO CARLOS DE SIQUEIRA	ATIVO	05/09/2011	0053-MOTOR. DE ONIBUS	00432-PREMIACAO	0,00	358,77
003108	JOAO CARLOS PEREIRA	ATIVO	05/12/2012	0053-MOTOR. DE ONIBUS	00432-PREMIACAO	0,00	236,10
003167	JOAO CARLOS VIEIRA	ATIVO	18/03/2013	0053-MOTOR. DE ONIBUS	00432-PREMIACAO	0,00	272,78
002622	JOAO JUAREZ DE MOURA	ATIVO	23/08/2010	0053-MOTOR. DE ONIBUS	00432-PREMIACAO	0,00	409,29
003582	JOEL TOMKIEL	ATIVO	25/02/2015	0053-MOTOR. DE ONIBUS	00432-PREMIACAO	0,00	189,07
003469	JORDANES DE OLIVEIRA	ATIVO	03/07/2014	0053-MOTOR. DE ONIBUS	00432-PREMIACAO	0,00	480,31
003092	JOSE ADRIANO BRISOLA	ATIVO	29/10/2012	0053-MOTOR. DE ONIBUS	00432-PREMIACAO	0,00	331,63
003636	JULIANO DOS SANTOS	ATIVO	22/06/2015	0053-MOTOR. DE ONIBUS	00432-PREMIACAO	0,00	3,32
002238	JULIANO GONCALVES	ATIVO	04/02/2008	0053-MOTOR. DE ONIBUS	00432-PREMIACAO	0,00	297,38
003619	JULIANO OLIVEIRA DA SILVA	ATIVO	11/05/2015	0053-MOTOR. DE ONIBUS	00432-PREMIACAO	0,00	70,06
003001	LEONIR FRAGATA	ATIVO	07/05/2012	0053-MOTOR. DE ONIBUS	00432-PREMIACAO	0,00	371,85
001801	LEORI ANTONIO ZENI	ATIVO	21/01/2005	0053-MOTOR. DE ONIBUS	00432-PREMIACAO	0,00	612,23
003611	LINDOMAR MENEGILDO DA SILVA	ATIVO	13/04/2015	0053-MOTOR. DE ONIBUS	00432-PREMIACAO	0,00	26,02
003166	LORENCO ANTUNES DA SILVA	ATIVO	18/03/2013	0053-MOTOR. DE ONIBUS	00432-PREMIACAO	0,00	245,43
001586	LUIZ ANTONIO SEABRA	ATIVO	22/09/2003	0053-MOTOR. DE ONIBUS	00432-PREMIACAO	0,00	647,67
003379	LUIZ CARLOS SCALVI	ATIVO	05/03/2014	0053-MOTOR. DE ONIBUS	00432-PREMIACAO	0,00	51,04
001352	LUIZ RODOI	ATIVO	22/01/2001	0053-MOTOR. DE ONIBUS	00432-PREMIACAO	0,00	219,71
003634	MARCELO JOAO DE OLIVEIRA	ATIVO	12/06/2015	0053-MOTOR. DE ONIBUS	00432-PREMIACAO	0,00	15,12
000957	MASSEMINO OLISSES BRESSAN	ATIVO	23/02/1994	0053-MOTOR. DE ONIBUS	00432-PREMIACAO	0,00	646,84
003203	MAYCHEL ZIMMERMANN	ATIVO	02/07/2013	0053-MOTOR. DE ONIBUS	00432-PREMIACAO	0,00	336,22
002613	MAYCON HENRIQUE MARTINI	ATIVO	04/08/2010	0053-MOTOR. DE ONIBUS	00432-PREMIACAO	0,00	136,91
003188	MAYQUEL FRAGA	ATIVO	06/05/2013	0053-MOTOR. DE ONIBUS	00432-PREMIACAO	0,00	159,90
003066	MURIEL SGANZERLA KAMINSKI	ATIVO	04/09/2012	0053-MOTOR. DE ONIBUS	00432-PREMIACAO	0,00	90,83
001054	NELSON LUIZ FONTANA	ATIVO	17/04/1995	0053-MOTOR. DE ONIBUS	00432-PREMIACAO	0,00	179,59
003026	NELSON MANSUR	ATIVO	18/06/2012	0053-MOTOR. DE ONIBUS	00432-PREMIACAO	0,00	550,41
003624	NERI ANTONIO MANTELLI	ATIVO	20/05/2015	0053-MOTOR. DE ONIBUS	00432-PREMIACAO	0,00	45,18
003553	NEURI NATALICIO DA MASSENA JUN	ATIVO	15/01/2015	0053-MOTOR. DE ONIBUS	00432-PREMIACAO	0,00	323,53
001181	NILSON FISCHER	ATIVO	14/04/1997	0053-MOTOR. DE ONIBUS	00432-PREMIACAO	0,00	116,87
003342	NILTON DOS SANTOS	ATIVO	27/01/2014	0053-MOTOR. DE ONIBUS	00432-PREMIACAO	0,00	105,57



COMPETENCIA: 30/06/2015

Empresa: 001 - AUTO VIACAO CHAPECO LTDA

CODFUNC	NOME	SITUACAO	ADMISSAO	FUNCAO	EVENTO	REFERENCIA	VALOR
002030	OLDAIR PEROSSO	ATIVO	24/07/2006	0053-MOTOR. DE ONIBUS	00432-PREMIACAO	0,00	525,27
003490	OSIEL CANDINHO DE OLIVEIRA	ATIVO	18/08/2014	0053-MOTOR. DE ONIBUS	00432-PREMIACAO	0,00	466,94
001097	REINALDO MAIA	ATIVO	09/10/1995	0053-MOTOR. DE ONIBUS	00432-PREMIACAO	0,00	161,11
003620	RENI RODRIGUES DOS SANTOS	ATIVO	11/05/2015	0053-MOTOR. DE ONIBUS	00432-PREMIACAO	0,00	33,09
002121	ROBERTO SCARPARI	ATIVO	16/04/2007	0053-MOTOR. DE ONIBUS	00432-PREMIACAO	0,00	615,92
001493	ROBSON DE ALMEIDA	ATIVO	13/01/2003	0053-MOTOR. DE ONIBUS	00432-PREMIACAO	0,00	390,55
003331	ROBSON JUNIOR FRUTUOSO	ATIVO	13/01/2014	0053-MOTOR. DE ONIBUS	00432-PREMIACAO	0,00	229,64
000978	RONALDO ANTONIO ROTT BOHRER	ATIVO	28/06/1994	0053-MOTOR. DE ONIBUS	00432-PREMIACAO	0,00	61,20
002367	ROSANE DE ALMEIDA PERUCHINI	ATIVO	03/11/2008	0053-MOTOR. DE ONIBUS	00432-PREMIACAO	0,00	90,10
003579	RUBENS ANTONIO GARCES	ATIVO	16/02/2015	0053-MOTOR. DE ONIBUS	00432-PREMIACAO	0,00	87,53
001322	RUDIMAR SOARES DA SILVA	ATIVO	16/10/2000	0053-MOTOR. DE ONIBUS	00432-PREMIACAO	0,00	215,51
003408	RUDINEI RAUBER	ATIVO	03/04/2014	0053-MOTOR. DE ONIBUS	00432-PREMIACAO	0,00	90,34
003274	RUDINEI ZENI	ATIVO	01/10/2013	0053-MOTOR. DE ONIBUS	00432-PREMIACAO	0,00	414,06
003497	SOEMIR JOSE FLORENCIO	ATIVO	25/09/2014	0053-MOTOR. DE ONIBUS	00432-PREMIACAO	0,00	218,17
002893	VAGNER CLEVERSON DE VALLE	ATIVO	28/11/2011	0053-MOTOR. DE ONIBUS	00432-PREMIACAO	0,00	112,29
000935	VALDECIR DE RE	ATIVO	10/11/1993	0053-MOTOR. DE ONIBUS	00432-PREMIACAO	0,00	448,23
002801	VALDEMIR MEYRING	ATIVO	11/07/2011	0053-MOTOR. DE ONIBUS	00432-PREMIACAO	0,00	118,50
003606	VALDEVIR VIEIRA BRIZOLLA	ATIVO	23/03/2015	0053-MOTOR. DE ONIBUS	00432-PREMIACAO	0,00	129,07
003501	VALDIR MACIEL	ATIVO	09/10/2014	0053-MOTOR. DE ONIBUS	00432-PREMIACAO	0,00	189,43
003548	VALMIR CENCI	ATIVO	13/01/2015	0053-MOTOR. DE ONIBUS	00432-PREMIACAO	0,00	669,30
002077	VANDERLEI JOSE EBERT	ATIVO	18/12/2006	0053-MOTOR. DE ONIBUS	00432-PREMIACAO	0,00	426,46
001787	VILSON WILLMS	ATIVO	22/12/2004	0053-MOTOR. DE ONIBUS	00432-PREMIACAO	0,00	506,57
003442	VOLMIR CORREIA OLIVEIRA	ATIVO	05/06/2014	0053-MOTOR. DE ONIBUS	00432-PREMIACAO	0,00	119,17
003628	VOLNEI DA SILVA	ATIVO	29/05/2015	0053-MOTOR. DE ONIBUS	00432-PREMIACAO	0,00	30,02
003552	WAGNER PEDROTTI	ATIVO	14/01/2015	0053-MOTOR. DE ONIBUS	00432-PREMIACAO	0,00	44,44
000893	WALDELIRIO JOAO MAI	ATIVO	11/03/1993	0053-MOTOR. DE ONIBUS	00432-PREMIACAO	0,00	221,47

FUNCIONARIOS : 000128

\*\*\* RESUMO POR EVENTO \*\*\*

EVENTO	REFERENCIA	VALOR	EVENTO	REFERENCIA	VALOR	EVENTO	REFERENCIA	VALOR
00432 PREMIACAO MOTORIST	0,00	30.625,32						



LISTAGEM DE SALÁRIO POR FUNÇÃO  
COMPETÊNCIA: 30/06/2015

Página : 1  
Emissão : 06/07/2015  
15:04:27

Empresa : 001 AUTO VIACAO CHAPECO LTDA

FUNCAO	ATIVOS	AFAST.	DESL.	TOTAL	SALARIO BASE	SALARIO MENSAL	TOTAL
0240 - COBRADOR	13	0	0	13	493,48	493,48	6.415,24
0032 - COBRADOR (A) ONI	51	0	0	51	904,72	904,72	46.140,72
<b>TOTAIS</b>	<b>64</b>	<b>0</b>	<b>0</b>	<b>64</b>			<b>52.555,96</b>



LISTAGEM DE SALÁRIO POR FUNÇÃO  
 COMPETÊNCIA: 30/06/2015

Empresa : 001 AUTO VIACAO CHAPECO LTDA

Página : 1  
 Emissão : 06/07/2015  
 15:05:03

FUNCAO	ATIVOS	AFAST.	DESL.	TOTAL	SALARIO BASE	SALARIO MENSAL	TOTAL
0246 - ASSISTENTE DE IN	1	0	0	1	1.800,00	1.800,00	1.800,00
0025 - AUX DESPACHANTE	1	0	0	1	1.490,07	1.490,07	1.490,07
0025 - AUX DESPACHANTE	1	0	0	1	1.509,31	1.509,31	1.509,31
0025 - AUX DESPACHANTE	1	0	0	1	1.510,03	1.510,03	1.510,03
0058 - AUX. ADMIN/VIDEO	3	0	0	3	904,72	904,72	2.714,16
0129 - AUX. ADMINISTRAT	1	0	0	1	1.000,00	1.000,00	1.000,00
0129 - AUX. ADMINISTRAT	1	0	0	1	1.005,86	1.005,86	1.005,86
0044 - DESPACHANTE DE S	1	0	0	1	1.761,12	1.761,12	1.761,12
0037 - ENCARREGADO PATI	0	1	0	1	904,72	904,72	904,72
0037 - ENCARREGADO PATI	1	0	0	1	1.299,51	1.299,51	1.299,51
0224 - FISCAL/OPERAÇÕES	1	0	0	1	1.050,99	1.050,99	1.050,99
0077 - GERENTE DE OPERA	1	0	0	1	3.250,50	3.250,50	3.250,50
0081 - INSTRUTOR	1	0	0	1	1.800,00	1.800,00	1.800,00
0228 - JOVEM APRENDIZ	3	0	0	3	452,36	452,36	1.357,08
<b>TOTAIS</b>	<b>17</b>	<b>1</b>	<b>0</b>	<b>18</b>			<b>22.453,35</b>

9.815,65  
 = P

1.226,96

9.387,20  
 = P  
 1.173,40



LISTAGEM DE SALÁRIO POR FUNÇÃO  
 COMPETÊNCIA: 30/06/2015

Página : 1  
 Emissão : 06/07/2015  
 15:07:34

Empresa : 001 AUTO VIACAO CHAPECO LTDA

FUNCAO	ATIVOS	AFAST.	DESL.	TOTAL	SALARIO BASE	SALARIO MENSAL	TOTAL
0239 - ANALISTA DE SIST	1	0	0	1	1.733,60	1.733,60	1.733,60
0239 - ANALISTA DE SIST	1	0	0	1	2.100,00	2.100,00	2.100,00
0239 - ANALISTA DE SIST	1	0	0	1	2.600,00	2.600,00	2.600,00
0129 - AUX. ADMINISTRAT	2	0	0	2	904,72	904,72	1.809,44
0138 - AUX. ARRECADAÇÃO	1	0	0	1	982,77	982,77	982,77
0137 - AUX. DE VENDAS.	1	0	0	1	924,84	924,84	924,84
0137 - AUX. DE VENDAS.	1	0	0	1	949,68	949,68	949,68
0004 - AUX. FINANCEIRO	1	0	0	1	1.500,00	1.500,00	1.500,00
0004 - AUX. FINANCEIRO	1	0	0	1	1.582,80	1.582,80	1.582,80
0015 - AUX. FINANCEIRO	1	0	0	1	1.130,36	1.130,36	1.130,36
0236 - AUX. JURIDICO	1	0	0	1	3.081,96	3.081,96	3.081,96
0096 - AUX. VENDAS I.	1	0	0	1	931,63	931,63	931,63
0230 - CONTADOR	1	0	0	1	2.209,34	2.209,34	2.209,34
0230 - CONTADOR	1	0	0	1	2.916,65	2.916,65	2.916,65
0010 - ENCAR. DE ARRECA	1	0	0	1	1.075,90	1.075,90	1.075,90
0229 - GERENTE ADMINIST	1	0	0	1	1.400,00	1.400,00	1.400,00
0241 - GERENTE DE TI	1	0	0	1	2.871,12	2.871,12	2.871,12
0228 - JOVEM APRENDIZ	3	0	0	3	452,36	452,36	1.357,08
<b>TOTAIS</b>	<b>21</b>	<b>0</b>	<b>0</b>	<b>21</b>			<b>31.157,17</b>

8.174,26  
 + F

1.021,78

18.711,79

÷ 11

1.701,07



LISTAGEM DE SALÁRIO POR FUNÇÃO  
 COMPETÊNCIA: 30/06/2015

Página : 1  
 Emissão : 06/07/2015  
 15:06:00

Empresa : 001 AUTO VIACAO CHAPECO LTDA

FUNCAO	ATIVOS	AFAST.	DESL.	TOTAL	SALARIO BASE	SALARIO MENSAL	TOTAL
0136 - AUX. ALMOXARIFAD	1	0	0	1	1.000,00	1.000,00	1.000,00
0136 - AUX. ALMOXARIFAD	1	0	0	1	1.082,80	1.082,80	1.082,80
0009 - AUX. DE CHAPEADO	1	0	0	1	931,81	931,81	931,81
0006 - AUXILIAR DE ELET	1	1	0	2	1.164,76	1.164,76	2.329,52
0029 - BORRACHEIRO I	1	0	0	1	1.083,50	1.083,50	1.083,50
0118 - BORRACHEIRO.	1	0	0	1	1.400,00	1.400,00	1.400,00
0070 - CARTAZEIRO	1	0	0	1	1.075,00	1.075,00	1.075,00
0087 - CHAPEADOR.	1	0	0	1	2.110,40	2.110,40	2.110,40
0135 - COMPRADOR.	1	0	0	1	1.514,19	1.514,19	<del>1.514,19</del>
0069 - COORD. DE ALMOXA	1	0	0	1	1.300,20	1.300,20	1.300,20
0106 - ELETRECISTA/ONIB	1	0	0	1	1.625,20	1.625,20	1.625,20
0131 - FRENTISTA.	1	0	0	1	931,81	931,81	931,81
0050 - GERENTE MANUTENC	1	0	0	1	5.490,28	5.490,28	*5.490,28
0124 - JARDINEIRO.	1	0	0	1	904,72	904,72	904,72
0124 - JARDINEIRO.	1	0	0	1	1.003,46	1.003,46	1.003,46
0228 - JOVEM APRENDIZ	1	0	0	1	452,36	452,36	<del>452,36</del>
0104 - LAVADOR (a).	3	0	0	3	904,72	904,72	2.714,16
0117 - MANOBRADOR.	2	0	0	2	932,06	932,06	1.864,12
0089 - MECANICO I.	2	0	0	2	1.755,27	1.755,27	3.510,54
0090 - MECANICO II.	1	0	0	1	1.625,25	1.625,25	1.625,25
0092 - MECANICO IV.	1	0	0	1	2.492,05	2.492,05	2.492,05
0093 - MECANICO V	1	0	0	1	3.100,00	3.100,00	3.100,00
0060 - TEC. SEG. TRABAL	1	0	0	1	1.313,96	1.313,96	<del>1.313,96</del>
0244 - TECNICO ELETRON	1	0	0	1	1.899,36	1.899,36	1.899,36
<b>TOTAIS</b>	<b>28</b>	<b>1</b>	<b>0</b>	<b>29</b>			<b>42.754,69</b>

33.983,90  
 ÷ 24  
 1.416,00

3.200,51  
 ÷ 3  
 1.093,50



LISTAGEM DE SALÁRIO POR FUNÇÃO  
 COMPETÊNCIA: 30/06/2015

Empresa : 001 AUTO VIACAO CHAPECO LTDA

Página : 1  
 Emissão : 06/07/2015  
 15:12:04

FUNCAO	ATIVOS	AFAST.	DESL.	TOTAL	SALARIO BASE	SALARIO MENSAL	TOTAL
0037 - ENCARREGADO PATI	1	0	0	1	1.257,94	1.257,94	1.257,94
0104 - LAVADOR (a).	13	0	0	13	904,72	904,72	11.761,36
<b>TOTAIS</b>	<b>14</b>	<b>0</b>	<b>0</b>	<b>14</b>			<b>13.019,30</b>

$\div 14$   
929,95



LISTAGEM DE SALÁRIO POR FUNÇÃO  
 COMPETÊNCIA: 30/06/2015

Página : 1

Emissão : 06/07/2015

15:06:45

Empresa : 001 AUTO VIACAO CHAPECO LTDA

FUNCAO	ATIVOS	AFAST.	DESL.	TOTAL	SALARIO BASE	SALARIO MENSAL	TOTAL
0225 - AUDITOR INTERNO	1	0	0	1	1.516,90	1.516,90	-1.516,90
0129 - AUX. ADMINISTRAT	1	0	0	1	1.097,04	1.097,04	-1.097,04
0114 - AUX. SETOR PESSO	1	0	0	1	975,15	975,15	-975,15
0226 - CONTROLLER	1	0	0	1	3.031,50	3.031,50	-3.031,50
0139 - COORD. DA QUAL.C	1	0	0	1	2.975,95	2.975,95	-2.975,95
0228 - JOVEM APRENDIZ	3	0	0	3	452,36	452,36	-1.357,08
0237 - MASSOTERAPEUTA	1	0	0	1	1.103,86	1.103,86	-1.103,86
0242 - NUTRICIONISTA	1	0	0	1	1.428,21	1.428,21	-1.428,21
0111 - PSICOLOGA	1	0	0	1	1.625,25	1.625,25	-1.625,25
0060 - TEC. SEG. TRABAL	1	0	0	1	1.200,00	1.200,00	-1.200,00
0084 - ZELADORA.	2	0	0	2	904,72	904,72	-1.809,44
<b>TOTAIS</b>	<b>14</b>	<b>0</b>	<b>0</b>	<b>14</b>			<b>18.120,38</b>

~~0000~~  
 ÷ 14

1.294,31



LISTAGEM DE SALARIO POR FUNÇÃO  
 COMPETENCIA : 30/06/2015

Empresa : 001 AUTO VIAÇÃO CHAPECO LTDA

FUNÇÃO	ATIVOS	AFASTADOS	TOTAL	SALARIO BASE	GRATIFICAÇÃO DE FUNÇÃO	TOTAL
0230- CONTADOR SENIOR	01	0	01	2.916,65	1.166,66	4.083,31
0230- CONTADOR JUNIOR	01	0	01	2.209,34	883,73	3.093,07
0229- GERENTE ADMINISTR	01	0	01	1.400,00	560,00	1.960,00
0077- GERENTE OPERAÇÕES	01	0	01	3.250,50	1.300,20	4.550,70
0241- GERENTE TI	01	0	01	2.871,12	1.148,44	4.019,56
0050- GERENTE MANUTENÇÃO	01	0	01	5.490,28	0,00	5.067,18
0242- NUTRICIONISTA	01	0	01	1.428,21	571,28	1.999,49
<b>TOTAIS</b>	<b>07</b>	<b>0</b>	<b>07</b>	<b>19.566,10</b>	<b>5.630,31</b>	<b>24.773,31</b>



**SAFRA DIESEL LTDA.**



RUA ACESSO SC 480, 941, E  
 QUEDAS DO PALMITAL - 89801-970  
 CHAPECO - SC  
 Fone: (49) 2049-6000

**DANFE**

Documento Auxiliar da Nota Fiscal Eletrônica

0 - ENTRADA  
 1 - SAÍDA

1

Nº 000050805

SÉRIE: 1

FOLHA 1 de 1



Chave de acesso da NF-e

4215 0676 5782 0200 0187 5500 1000 0508 0510 0043 0580

Consulta de autenticidade no portal nacional da NF-e [www.nfe.fazenda.gov.br/portal](http://www.nfe.fazenda.gov.br/portal) ou no site da Sefaz Autorizadora

PROTOCOLO DE AUTORIZAÇÃO DE USO

342150071718786 24/06/2015 16:55:55

NATUREZA DA OPERAÇÃO  
 VENDA DE MERCADORIAS

INSCRIÇÃO ESTADUAL  
 250.952.459

INSCRIÇÃO ESTADUAL DO SUBST. TRIBUTÁRIO

CNPJ  
 76.578.202/0001-87

DESTINATÁRIO/REMETENTE

RONE/RAZÃO SOCIAL  
 AUTO VIACAO CHAPECO LTDA

ENDEREÇO  
 RUA BRASÍLIA, 325D

BAIRRO/DISTRITO  
 JARDIM ITALIA

CEP  
 89802-330

MUNICÍPIO  
 CHAPECO

FONE/FAX  
 (49) 3361-1000

UF  
 SC

INSCRIÇÃO ESTADUAL

DATA E HORA DA EMISSÃO

24/06/2015 16:55:44

DATA DE SAÍDA/ENTRADA

24/06/2015

HORA DE SAÍDA

16:58:44

FATURA

Duplicata	Vencimento	Valor Duplicata	Vencimento	Valor Duplicata	Vencimento	Valor
10050805	27/06/2015	37.425,00				

CÁLCULO DO IMPOSTO

BASE DE CÁLCULO DE ICMS	VALOR DO ICMS	BASE DE CÁLCULO DE ICMS ST	VALOR DO ICMS SUBSTITUIÇÃO	VALOR TOTAL DOS PRODUTOS
0,00	0,00	0,00	0,00	37.425,00
VALOR DO FRETE	VALOR DO SEGURO	DESCONTO	OUTRAS DESPESAS ACESSÓRIAS	VALOR DO IPI
0,00	0,00	0,00	0,00	0,00
TRANSPORTADOR/VOLUMES TRANSPORTADOS				VALOR TOTAL DA NOTA
				37.425,00

RAZÃO SOCIAL

SAFRA DIESEL LTDA

FRETE POR CONTA

0 - Emitente

CÓDIGO ANTT

00484867

PLACA DO VEICULO

MLE1449

UF

SC

CNPJ/CPF

76.578.202/0001-87

ENDEREÇO

ACESSO A SC 480, 941

MUNICÍPIO

CHAPECO

UF

SC

INSCRIÇÃO ESTADUAL

250.952.459

QUANTIDADE

15000

ESPÉCIE

A GRANEL

MARCA

-

NUMERAÇÃO

-

PESO BRUTO

0,000

PESO LÍQUIDO

0,000

DADOS DOS PRODUTOS/SERVIÇOS

CÓDIGO PRODUTO	DESCRIÇÃO DO PRODUTO	NCM	CST	CFOP	UNID	QTD	VALOR UNITÁRIO	VALOR TOTAL	B. CÁLCULO ICMS*	VALOR ICMS	VALOR IPI	ALÍQUOTAS	
												ICMS	IPI
401	OLEO DIESEL S-10	27101921	060	5656	LT	15000,000	2,4950	37.425,00	0,00	0,00	0,00	0,00	0,00

DADOS ADICIONAIS

INFORMAÇÕES COMPLEMENTARES

Vlr Aprox Tributos R\$ 9524,66 (25,45%) Fonte:IBPT  
 - - - ONU 1202 Classe 3 Grupo Embalagem III - - -  
 Certificamos que produtos são adequadamente acondicionados para suportar os riscos normais de carga, descarga, transbordo, transporte, atendendo a regulamentação em vigor. Resolução ANTT 1644/2006.  
 Responsável pela Expedição: Cirlei Toniolo.  
 ICMS a ser repassado nos Termos do Capítulo V do Convenio ICMS 110/2007  
 - BC Origem: 41.400,00 - BC Destino: 41.400,00 - Valor Total ICMS: 4.968,00

RESERVADO AO FISCO

